Муниципальное бюджетное дошкольное образовательное учреждение «Детский сад № 70 «Дюймовочка»»

:ОТРИНЯПП

на педагогическом совете МБДОУ № 70 «Дюймовочка» протокол № 1 от *31 08*2023г.

УТВЕРЖДАЮ:

Заведующий МБДОУ № 70

«Дюймовочка»

роч Бондарева О.Ю.

Приказ № 40/9 сот 34 08 2023 г.

МБДОУ №70 "Дюймовочка"

Программа «Здоровый малыш»

Содержание

ВВЕДЕНИЕ	3
1. Целевой раздел	5
1.1. Пояснительная записка	5
1.1.1. Цели и задачи Программы	7
1.1.2. Принципы и подходы к формированию Программы	8
1.2. Планируемые результаты освоения Программы	10
1.2.1. Целевые ориентиры в младенческом возрасте	11
1.2.2. Целевые ориентиры в раннем возрасте	12
1.2.3. Целевые ориентиры в дошкольном возрасте	12
2. Содержательный раздел Программы	14
2.1. Характеристика детей с проблемами в здоровье	14
2.2. Особенности образовательной деятельности по образовательным	17
областям	
2.2.1. Социально-коммуникативное развитие	17
2.2.2. Познавательное развитие	18
2.2.3. Речевое развитие	18
2.2.4. Художественно-эстетическое развитие	18
2.2.5. Физическое развитие	18
2.3. Содержание оздоровительно-образовательной деятельности	18
2.4. Технологический арсенал образовательной деятельности	30
2.5. Особенности взаимодействия педагогического коллектива с семьями	33
воспитанников	
3. Организационный раздел Программы	37
3.1. Основные направления оздоровительно-образовательной деятельности	37
3.1.1. Организация рациональной двигательной активности детей.	37
3.1.2. Воспитание культуры здоровья, формирование привычки к	38
здоровому образу жизни	
3.1.3. Психическое развитие детей и профилактика их эмоционального	39
благополучия	
3.1.4. Оздоровительно-профилактическое направление	41
3.2. Обеспечение реализации основных направлений программы	42
3.3. Описание материально-технического обеспечения Программы	46
3.4. Обеспечение методическими материалами, средствами обучения и	46
воспитания	
3.5. Режим дня и/или распорядок дня	47
4. Приложение	51

Введение

Согласно Федеральному закону «Об образовании в Российской Федерации» от 29 декабря 2012г. №273-ФЗ, Федеральному государственному образовательному стандарту дошкольное образование является уровнем общего образования наряду с начальным общим, основным общим и средним общим образованием. Именно в дошкольном детстве закладываются ценностные установки развития личности ребенка, основы его идентичности, отношения к миру, обществу, семье и самому себе.

Программа «Здоровый малыш» разработана в силу особой актуальности проблем сохранения здоровья взрослых и детей. Исходя из педагогических наблюдений, мониторинга состояния здоровья детей отчетливо наблюдается тенденция к ухудшению здоровья и физического развития детей дошкольного возраста. В связи с этим, на современном этапе развития общества дошкольное образовательное учреждение должно стать важнейшим звеном в формировании и укреплении здоровья, воспитании культуры здоровья у детей дошкольного возраста. Физическое и духовно-нравственное здоровье детей является индикатором устойчивого развития нации.

Программа «Здоровый малыш» реализуется в части программы, формируемой участниками образовательных отношений, направлена на воспитание у ребенка субъектной позиции по отношению к собственному здоровью, культуры здорового образа жизни детей, их родителей и педагогов. Отражает эффективные подходы к комплексному решению вопросов оздоровления дошкольников. Определяет основные направления оздоровления, цели и задачи, систему оздоровительной работы, включающей в себя как традиционные, так и инновационные формы, и методы. В программе представлены рациональные подходы к организации и проведению комплекса профилактических и оздоровительных мероприятий и процедур.

Программа «Здоровый малыш» предназначена для реализации в Муниципальном бюджетном дошкольном образовательном учреждении «Детский сад № 70 «Дюймовочка»» (далее - ДОУ).

Программа систематизирует знания детей о здоровом образе жизни, полученные в дошкольном детстве, закладывает базовый уровень навыков здоровьесбережения, гражданственности, патриотизма и направлена на преемственность связей с последующим уровнем образования (начальная школа).

Программа подготовлена с учётом интеграции различных образовательных областей, представляет собой систему работы с детьми и предусматривает вариативность её использования, внесение изменений и дополнений в соответствии с приоритетами в работе с детьми конкретной дошкольной образовательной организации.

Основная идея Программы заключается в гармоничном соединении современных технологий с традиционными средствами развития ребенка для формирования психических процессов, ведущих сфер личности, развития творческих способностей. Данный подход к использованию ИКТ в работе с

детьми позволяет сохранить целостность и уникальность отечественного дошкольного образования.

Программа разработана в соответствии с лучшими традициями отечественного дошкольного образования, его фундаментальностью: комплексное решение задач по охране жизни и укреплению здоровья детей, всестороннее воспитание, амплификация (обогащение) развития на основе организации разнообразных видов детской творческой деятельности.

Программа направлена:

- на создание условий развития ребенка, открывающих возможности для его позитивной социализации, его личностного развития, развития инициативы и творческих способностей на основе сотрудничества с взрослыми и сверстниками и соответствующим возрасту видам деятельности;
- создание развивающей образовательной среды, которая представляет собой систему условий социализации и индивидуализации детей.

Программа учитывает:

- индивидуальные потребности ребенка, связанные с его жизненной ситуацией и состоянием здоровья, определяющие особые условия получения им образования (особые образовательные потребности), индивидуальные потребности отдельных категорий детей, в том числе с ограниченными возможностями здоровья;
- возможности освоения ребенком Программы на разных этапах ее реализации.

Программа разработана при участии всех субъектов образовательного процесса и направлена качества на достижение дошкольного образования в условиях дошкольного образовательного учреждения. Обеспечивает разностороннее развитие детей в возрасте от 1,5 до 7 лет с учётом их возрастных и индивидуальных особенностей по социально-коммуникативное, основным направлениям развития: познавательное, речевое, художественно-эстетическое и физическое.

Содержание Программы и технология ее реализации обеспечивает готовность детей к следующей образовательной ситуации развития в обучения, учитывает региональную специфику условиях школьного (географические условия, национальные И культурные традиции), обеспечивает право каждого ребенка на качественное и доступное дошкольное образование.

Программа:

- характеризует модель процесса воспитания, обучения и развития детей в условиях ДОУ;
- охватывает все основные моменты их жизнедеятельности с учетом приоритетности видов детской деятельности в каждом возрастном периоде;
- определяет содержание, ведущие технологии, формы организации образовательного процесса ДОУ.
- В образовательном учреждении функционирует **27 групп**: 5 групп компенсирующей направленности, 22 группы общеразвивающей направленности.

Группы компенсирующей направленности формируются для детей с тяжелыми нарушениями речи (ТНР). С данной категорией детей осуществляется комплексная коррекционно-развивающая работа в рамках реализации адаптированной основной образовательной программы дошкольного образования.

В группах общеразвивающей направленности в ходе реализации Программы осуществляется комплексное дошкольное образование. В этих группах механизмом реализации ФГОС ДО выступает образовательная программа дошкольного образования, разработанная в соответствии с ФОП ДО.

1. ЦЕЛЕВОЙ РАЗДЕЛ

1.1. Пояснительная записка

Ключевая задача современной государственной политики, направленной на модернизацию страны, — обеспечение процесса развития личности россиянина, процесса, главными аспектами которого являются: укрепление здоровья, привитие ценностей здорового образа жизни, духовно-нравственное и гражданско-патриотические воспитание.

В первую очередь это касается подрастающего поколения страны.

Забота о детях сегодня — это забота о будущем России, для этого в настоящее время консолидируются усилия всего общества, при этом ведущая роль отдается системе образования как основной базе для взращивания молодого потенциала страны.

Гармоничное развитие детей, привитие им навыков культуры здорового образа жизни и духовных ценностей — это не просто механизмы воспитания, а большая и ответственная педагогическая деятельность по выявлению и конструктивному использованию наилучшего опыта в создании новых форматов работы с ребятами, начиная с раннего возраста их развития.

Огромную поддержку в этой работе оказывает сформированная государственная законодательная и нормативно-правовая база.

В настоящее время особую актуальность приобретают такие важные направления деятельности образовательных организаций, как:

- формирование у детей ценностей здоровья и культуры здорового образа жизни;
- создание системы и механизмов сотрудничества образовательной организации и семьи в области формирования культуры здорового образа жизни детей, их родителей и педагогов.
- воспитание детей дошкольного возраста ориентируется на гармоничное развитие личности, развитие жизнестойкости и адаптивности растущего человека в условиях глобальной неопределённости, всеобщей цифровизации и стремительных изменений во всех сферах жизни и деятельности на основе базовых ценностей Российского общества и установок личности, ведущее значение среди которых имеет социальная солидарность, понимаемая не только как общность прошлого, но, прежде всего, и как общее будущее.

В свете вышесказанного особое значение приобретает процесс дошкольного образования и воспитания ребёнка, начиная с ранних лет его жизни, «зелёную улицу» которому предоставил Федеральный государственный образовательный стандарт дошкольного образования (далее — ФГОС ДО). Он позволяет, с одной стороны, утвердить и защитить специфику дошкольного детства как физически и психологически особого периода развития ребёнка, а с другой — обеспечить целостность и преемственность системы российского образования.

Генеральной линией ФГОС ДО является развитие личности ребенка, которое происходит в процессе освоения им общекультурных норм, способов деятельности, общений. Это делает содержание дошкольного образования базисным и многоаспектным и даёт возможность с раннего детства развивать у ребят значимые личностные качества (активность, самостоятельность, ответственность, толерантность, любознательность, открытость, патриотичность, понимание собственного участия в сохранении своего здоровья, пр.).

На сегодняшний день рождение здорового ребёнка стало редкостью, растёт число недоношенных детей, число врождённых аномалий, число детей с речевыми расстройствами. Причин ухудшения здоровья детей множество: плохая экология, несбалансированное питание, снижение двигательной активности, информационные и нейропсихические перегрузки и т.п.

Актуальность проблемы оздоровления дошкольников вызвана объективной необходимостью научно обоснованного подхода к разрешению противоречий, проявившихся в процессе организации профилактической помощи детям с ослабленным здоровьем в условиях ДОУ.

Наиболее существенными для нашей проблемы являются противоречия между:

- общественной потребностью в сохранении, укреплении и развития здоровья дошкольников и реальной социально-экономической ситуацией;
- стихийно сложившимся и целенаправленно управляемым положительным опытом коллектива по оздоровлению воспитанников ДОУ.

Наши возможности каким-то образом повлиять на сложившуюся социально-экономическую ситуацию минимальны. Но реально оказать влияние на здоровье в условиях ДОУ можно через создание условий для сохранения, укрепления и развития здоровья детей, а также пропагандируя и внедряя здоровый образ жизни среди родителей воспитанников.

Комплексный подход в воспитании здорового ребенка — дошкольника, включает различные компоненты его физического, психического и социальнонравственного здоровья. Проблема здоровья детей выдвигает на первый план индивидуализацию воспитательно-образовательного процесса, понимаемую как организацию адаптации личности в процессе развития, воспитания и оздоровления. В силу сложности и многогранности проблемы ее необходимо рассматривать по принципу комплексности и системности (как медицинскую, психологическую, социальную, педагогическую). Единство физического, психологического здоровья и эмоционального благополучия ребенка, не сводится к узко педагогическим средствам физического воспитания и медицинским мероприятиям. Оно предусматривает создание оптимальных условий, обеспечивающих полноценную жизнедеятельность детей в дошкольном учреждении. Это:

- профессионализм педагогических кадров;
- соответствующее материально-техническое оснащение ДОУ;
- организация деятельности ДОУ, основанная на эффективных результатах научно-методических исследований в области развития и оздоровления дошкольников;
- мотивация коллектива на внедрение инновационных процессов способствующих развитию и укреплению здоровья воспитанников;
- целенаправленное финансово-экономическое обеспечение развития ДОУ.

Поэтому в ДОУ необходим поиск новых подходов к оздоровлению детей, базирующих на многофакторном анализе внешних воздействий, мониторинге состояния здоровья каждого ребенка, учете и использовании особенностей его организма, индивидуализации профилактических мероприятий, создании определенных условий.

1.1.1. Цели и задачи Программы

Цель: обеспечение эффективности здоровьесберегающей деятельности в ДОУ посредством создания здоровьесберегающего пространства как совокупности организационно-управленческих мероприятий, научнометодического сопровождения, психолого-педагогических и здоровьесберегающих технологий.

Задачи Программы:

- формирование у детей основ культуры здорового образа жизни;
- укрепление здоровья и повышение функциональных возможностей организма воспитанников;
- развитие у детей двигательной активности и мотивации к занятиям физической культурой и спортом;
- создание условий для формирования интегративных качеств личности ребёнка;
- воспитание навыков собственного здоровьесбережения, коллективного взаимодействия и сотрудничества в образовательной и соревновательной деятельности;
- воспитание уважения к отечественным традициям и социокультурным ценностям;
 - формирование знаний о спортивных достижениях нашей страны;
 - формирование основ гражданственности и патриотизма;
- обеспечение психолого-педагогической поддержки семьи и повышения компетентности родителей (законных представителей) в вопросах развития и образования, охраны и укрепления здоровья детей.

Программа направлена на:

- реализацию принципа доступности, учитывая возрастные особенности воспитанников;
- соблюдение дидактических правил «от известного к неизвестному» и «от простого к сложному», реализуя принцип систематичности и последовательности;
- усиление оздоровительного эффекта, достигаемого в ходе активного использования дошкольниками освоенных знаний, способов и физических упражнений в физкультурно-оздоровительных мероприятиях, режиме дня, самостоятельных занятиях физическими упражнениями

1.1.2. Принципы и подходы к формированию Программы Концептуальные подходы к построению программы

Программа строится на достижениях отечественной психологической и педагогической науки, которая вобрала в себя критически переосмысленный мировой опыт и создала ряд фундаментальных собственных теорий.

Осуществление индивидуального подхода к детям с ослабленным здоровьем достигается путем рациональной регламентации деятельности, объема, интенсивности и содержания деятельности, созданием для ребенка условий психологического комфорта. Воспитательно-образовательную работу с такими детьми необходимо строить по принципу постепенности увеличения сложности заданий и интенсивности нагрузок и предусматривать максимально широкое использование современных наглядных материалов, технических средств и прогрессивных педагогических технологий.

Детей, имеющих несущественные функциональные отклонения со стороны отдельных органов или физиологических систем, не следует без достаточных оснований и заключения врача освобождать от занятий физической культурой, а можно лишь ограничить для них на определенное время те виды нагрузок, которые для них трудны, т.е. упражнения с высокой интенсивностью движений. В дальнейшем по согласованию с врачом комплексы упражнений для этих детей могут усложняться с тем, чтобы они постепенно включались в общий двигательный режим. Такой переход должен происходить по мере улучшения состояния здоровья ребенка, повышения физиологических возможностей его организма и работоспособности. Главное, чтобы все формы двигательной активности и двигательной деятельности, реализуемые в процессе физического воспитания в ДОУ, как организованные, так и самостоятельные, благоприятно отразились и на развитии моторики, и на здоровье, способствовали повышению выносливости.

В процессе оздоровления детей необходимо формировать у них осознанное отношение к своему здоровью, учить их понимать значение и преимущество хорошего самочувствия, позволяющего им участвовать в общих играх, развлечениях, экскурсиях, походах. Важно также постоянно стимулировать развитие у детей навыков личной гигиены и осуществлять контроль над их неукоснительным выполнением.

Нужно добиваться, чтобы дети понимали, что знание и соблюдение правил гигиены поможет им сохранить здоровье, позволит участвовать в разнообразных занятиях, улучшить социальные контакты и настроение.

Принципы оздоровительной педагогики:

- Принцип педагогической этики: исключение из общения с детьми ранящего слова, уничижающего взгляда, уничтожающей интонации и т.д.
 - Принцип личностно-ориентированного подхода:
- создание благоприятных условий для жизнедеятельности (положительный социально-психологический климат в детском коллективе);
- интересная, полноценная, разнообразная, социально-значимая творческая деятельность;
 - создание ситуации успеха;
 - гуманизация межличностных отношений;
- правильная позиция педагога: адекватность (видеть, понимать, замечать); гибкость (учет изменчивости ребенка), оптимальная дистанция, бесшаблонность; прогностичность (опережать появление новых психических личностных качеств).

• Принцип воспитательной терапии:

- дифференцированная оценка;
- исключение травмирующих факторов;
- учет стимулирующей роли похвалы;
- снятие комплекса болезни, укрепление веры в себя, свои силы;
- воспитание социальной активности, положительного отношения к деятельности;
 - воспитание мотивации здоровья.

• Принцип индивидуализации образовательной деятельности:

- реализация потенциальных возможностей ребенка;
- проявление индивидуальных особенностей;
- установка на свое личное «Я».
- Принцип междисциплинарного системного подхода. Рациональное взаимодействие специалистов, комплексность содержания.

• Принцип здоровьесохраняющего образования:

- соблюдение гигиенических условий организации педагогического процесса;
 - оптимально составляемое расписание;
- преобладание подгрупповых и индивидуальных форм образовательной деятельности;
 - оптимальный двигательный режим;
- введение в образовательную деятельность физминуток, лечебных гимнастик, дополнительных каникул.

• Принцип эффективного образования:

- формирование положительных установок и ориентиров;
- поддержка уверенности в себе, своих силах;
- снятие психологических комплексов;

- предварительное изучение возможностей и способностей воспитанников, уровневая дифференциация (учет психофизических возможностей);
 - снижение нагрузки;
 - творческий характер образовательной деятельности;
- -целостность трех взаимосвязанных педагогических процессов: обучения, воспитания, оздоровления;
 - использование здоровьеразвивающих технологий

В рамках реализации программы осуществлены инновационные преобразования:

- используются оригинальные двигательно-оздоровительные режимы, здоровьеразвивающие традиции, образовательно-оздоровительные проекты;
- увеличен моторный компонент в интеллектуальных видах деятельности;
- обучающая деятельность носит интегрированный характер (интеграция содержания, видов деятельности, интеграция научных идей в практику);
- воспитательно-образовательный и оздоровительный процессы конструируются на основе личностно-ориентированной модели общения, субъект-субъектного взаимодействия;
 - творчески преобразуется предметно-пространственная среда.

1.2. Планируемые результаты освоения Программы

По итогам реализации Программы предполагается достижение определённых результатов всеми участниками образовательных отношений.

Для различных целевых групп планируются следующие итоги:

• ребёнок:

- понимает основные ценностные ориентиры культуры здорового образа жизни, умеет соблюдать элементарные правила охраны своего здоровья, имеет соответствующие возрасту представления о вредных привычках, здоровом питании и безопасном поведении в быту;
- приобретает устойчивую потребность в двигательной активности, начальную мотивацию к занятиям физической культурой и проявляет индивидуальный интерес к различным видам спорта;
- ощущает свою сопричастность традициям и историческим ценностям
 Родины, осознаёт себя гражданином России;
- приобретает положительные эмоциональные качества (сопереживание, отзывчивость), навыки творческого подхода к деятельности, доброжелателен и спокоен;
- соблюдает общепринятые нормы и правила поведения, приобретает навыки сотрудничества со сверстниками и взрослыми, владеет различными приёмами коммуникации;
 - приобретает понимание собственной области интересов;

- активен в познавательной области жизнедеятельности, способен самостоятельно исследовать, экспериментировать и вести поиск решения поставленной задачи;
- воспринимает предстоящую школьную жизнь как новый, интересный этап своего развития и познания мира.

• педагогические работники:

- совершенствуют профессиональные компетенции в части создания психолого-педагогических условий для работы с детьми с проблемами в здоровье;
- обеспечивают условия для гармоничного развития ребёнка, отвечающие принципам развивающего обучения, интеграции образовательных областей и видов деятельности, основам системно-деятельностного, компетентностного подхода к обучению детей дошкольного возраста;
- укрепляют компетенции в области технологий, направленных на создание здоровьесберегающей среды для детей и формирование у них навыков в области культуры здорового образа жизни, физического, социально-коммуникативного, познавательного, речевого, художественно-эстетического развития и гражданского патриотизма;
 - повышают свой уровень инициативности и творческой активности;
- расширяют свой диапазон знаний и умений по использованию разнообразных форм взаимодействия с детьми;
- повышают качество образовательных услуг и социальный статус дошкольного образования;
- укрепляют альянс «ребёнок-семья-дошкольная образовательная организация».

• родители:

- совершенствуют знания (приобретают новые) в области методов и технологий гармоничного развития личности ребёнка;
- активно участвуют в воспитательном процессе и формировании у детей основ культуры здорового образа жизни, социально-коммуникативных навыков, познавательных инициатив, творческих способностей и основ гражданственности;
- укрепляют альянс «ребёнок-семья-дошкольная образовательная организация».

1.2.1. Целевые ориентиры в младенческом возрасте

Планируемые результаты освоения Программы детьми соотнесены с основными требованиями ФГОС ДО к целевым ориентирам на этапе завершения дошкольного образования, которые должны выступать гарантом и основанием преемственности дошкольного и начального общего образования ребёнка.

К концу первого года жизни ребенок:

• активно проявляет потребность в эмоциональном общении, поиске разнообразных впечатлений, чувствительность к эмоциям и смыслам слов взрослых, избирательное отношение к близким и посторонним людям;

- активно обследует разнообразные предметы, манипулирует ими, пытается подражать действиям взрослых; проявляет инициативу и настойчивость в желании получить ту или иную игрушку;
- пользуется разнообразными средствами общения: мимикой, жестами, голосовыми проявлениями; стремится привлечь взрослого к совместным действиям с предметами; различает поощрение и порицание;
- стремиться проявлять самостоятельность при навыках самообслуживания;
- проявляет двигательную активность: изменяет позу, сидит, ползает, встает, переступает, ходит сам или при поддержке.

1.2.2. Целевые ориентиры в раннем возрасте

К трем годам ребенок:

- интересуется окружающими предметами, действует с ними, использует их свойства, проявляет настойчивость в достижении результата своих действий;
- владеет активной и пассивной речью: понимает взрослых, может обращаться с вопросами и просьбами, знает названия окружающих предметов и игрушек;
 - проявляет интерес к сверстникам, наблюдает, подражает им;
 - владеет простейшими навыками самообслуживания;
- имеет простейшие понятия о важности для здоровья соблюдений правил личной гигиены, занятий физическими упражнениями, прогулки (знает, что нужно мыть руки, чистить зубы, делать зарядку, гулять на свежем воздухе и т.д.);
- при небольшой помощи взрослых пользуется индивидуальными предметами (носовым платком, салфеткой, полотенцем, расчёской, горшком);
- охотно выполняет движения имитационного характера, участвует в несложных сюжетных подвижных играх, организованных взрослым;
 - воспроизводит простые движения по показу взрослого;
 - получает удовольствие от участия в двигательной деятельности;
- ходит, бегает в разных направлениях (подпрыгивает, лазает, перешагивает и пр.).

1.2.3. Целевые ориентиры в дошкольном возрасте

К четырем годам:

- ребенок с желанием двигается, его двигательный опыт достаточно многообразен;
- при выполнении упражнений демонстрирует достаточную в соответствии с возрастными возможностями координацию движений, подвижность в суставах, быстро реагирует на сигналы, переключается с одного движения на другое;
- уверенно выполняет задания, действует в общем для всех темпе; легко находит свое место при совместных построениях и в играх;
- проявляет инициативность, с большим удовольствием участвует в подвижных играх, строго соблюдает правила, стремится к выполнению ведущих ролей в игре;

- с удовольствием применяет культурно-гигиенические навыки, радуется своей самостоятельности и результату;
- с интересом слушает стихи и потешки о процессах умывания, купания.

К пяти годам:

- в двигательной деятельности ребенок проявляет хорошую координацию, быстроту, силу, выносливость, гибкость;
- уверенно и активно выполняет основные движения, основные элементы общеразвивающих, спортивных упражнений, свободно ориентируется в пространстве, хорошо развита крупная и мелкая моторика рук;
- проявляет интерес к разнообразным физическим упражнениям, действиям с различными физкультурными пособиями, настойчивость для достижения хорошего результата, потребность в двигательной активности;
 - переносит освоенные упражнения в самостоятельную деятельность;
 - самостоятельная двигательная деятельность разнообразна;
- ребенок проявляет элементарное творчество в двигательной деятельности: видоизменяет физические упражнения, создает комбинации из знакомых упражнений, передает образы персонажей в подвижных играх;
- с интересом стремится узнать о факторах, обеспечивающих здоровье, с удовольствием слушает рассказы и сказки, стихи о здоровом образе жизни, любит рассуждать на эту тему, задает вопросы, делает выводы;
- может элементарно охарактеризовать свое самочувствие, привлечь внимание взрослого в случае недомогания;
- стремится к самостоятельному осуществлению процессов личной гигиены, их правильной организации;
- умеет в угрожающих здоровью ситуациях позвать на помощь взрослого.

К шести годам:

- двигательный опыт ребенка богат (объем освоенных основных движений, общеразвивающих, спортивных упражнений);
- в двигательной деятельности ребенок проявляет хорошую выносливость, быстроту, силу, координацию, гибкость;
- в поведении четко выражена потребность в двигательной деятельности и физическом совершенствовании;
- ребенок проявляет стойкий интерес к новым и знакомым физическим упражнениям, избирательность и инициативу при выполнении упражнений;
 - имеет представления о некоторых видах спорта;
- уверенно, точно, в заданном темпе и ритме, выразительно выполняет упражнения, способен творчески составить несложные комбинации (варианты) из знакомых упражнений;
- проявляет необходимый самоконтроль и самооценку, способен самостоятельно привлечь внимание других детей и организовать знакомую подвижную игру;
- мотивирован на сбережение и укрепление своего здоровья и здоровья окружающих его людей;

- умеет практически решать некоторые задачи здорового образа жизни и безопасного поведения;
- готов оказать элементарную помощь самому себе и другому (промыть ранку, обработать ее, обратиться к взрослому за помощью).

К семи годам:

- двигательный опыт ребенка богат; результативно, уверенно, мягко, выразительно с достаточной амплитудой и точно выполняет физические упражнения (общеразвивающие, основные движения, спортивные);
- развита крупная и мелкая моторика, в двигательной деятельности ребенок успешно проявляет быстроту, ловкость, выносливость, силу и гибкость;
- осознает зависимость между качеством выполнения упражнения и его результатом;
- проявляет элементы творчества в двигательной деятельности: самостоятельно составляет простые варианты из освоенных физических упражнений и игр, через движения передает своеобразие конкретного образа (персонажа, животного), стремится к неповторимости (индивидуальности) в своих движениях;
- способен к волевым усилиям, проявляет постоянно самоконтроль и самооценку, соблюдает правила. Стремится к лучшему результату, к самостоятельному удовлетворению потребности в двигательной активности за счет имеющегося двигательного опыта;
 - имеет начальные представления о некоторых видах спорта;
- имеет представления о том, что такое здоровье, понимает, как поддержать, укрепить и сохранить его;
- владеет здоровьесберегающими умениями: навыками личной гигиены, может определять состояние своего здоровья;
- может оказать элементарную помощь самому себе и другому (промыть ранку, обработать ее, приложить холод к ушибу, обратиться за помощью к взрослому);
- проявляет инициативу и самостоятельность в игре, общении, конструировании. Способен выбирать род занятий, участников совместной деятельности;
- положительно относится к миру, другим людям, самому себе, обладает чувством собственного достоинства; участвует в совместных играх; адекватно проявляет свои чувства;
- следует социальным нормам и правилам, соблюдает правила ОБЖ, личной гигиены;
- проявляет любознательность, экспериментирует, принимает собственные решения.

2. СОДЕРЖАТЕЛЬНЫЙ РАЗДЕЛ

2.1. Характеристика детей с проблемами в здоровье

Группы общеразвивающей и компенсирующей направленности ДОУ посещают дети с проблемами в здоровье. Соматическое заболевание приводит

к формированию особой социальной ситуации развития часто болеющего ребенка, которая характеризуется ограничением движений и условий для активного познавательного развития (в силу частоты переносимых заболеваний, общей ослабленности организма); дефицитарностью общения детей со сверстниками, отсутствием условий для реализации игры (как ведущего вида деятельности), ограниченностью общения кругом семьи, неблагоприятными личностными проявлениями родителей, наличием у них неэффективных стилей воспитания.

Для часто болеющих детей характерны следующие особенности личности: выраженная тревожность, неуверенность в себе, быстрая утомляемость; отсутствие опыта общения со сверстниками, чрезмерная привязанность к взрослому. Хроническое соматическое заболевание оказывает воздействие и на особенности нервной системы часто болеющего ребенка, она становится более уязвимой, менее подготовленной к воздействию стрессовых факторов.

Психологические особенности часто болеющих детей связывают со стойким эмоциональным напряжением ребенка и, в том числе, со сложностями в развитии волевого поведения. Им свойственны выраженная тревожность, боязливость, неуверенность в себе, быстрая утомляемость, зависимость от мнения окружающих (прежде всего от мнения матери). Они могут подолгу быть заняты одной и той же игрушкой, обходясь без общения с другими детьми, однако им необходимо присутствие рядом матери, от которой они не отходят ни на шаг.

Плохое самочувствие, ограничение движений, тяжелое и длительное лечение приводят к развитию эмоционального беспокойства, нарушению сна, высокой тревожности, депрессивным и регрессивным реакциям. Соматическая болезнь может оказывать значительное влияние на условия протекания деятельности, ее динамику, выносливость ребенка к нагрузкам, сохранности операционального состава деятельности.

Развитие ребенка в условиях заболеваний влияет на формирование его личности. Дети старшего дошкольного возраста, как правило, не понимают причин болезни, часто рассматривают свое заболевание как наказание за плохое поведение. В целом же, отношение ребенка к болезни зависит от его возраста, характерологических особенностей, личного опыта, восприятия заболевания и его тяжести, но во многом оно определяется представлением родителей и других членов семьи о болезни.

Другие суммарно выделенные особенности личности соматически ослабленных детей:

- при оценивании себя у больного ребенка преобладает позиция «малоценности», ущербности, отношение к себе непосредственно чувственное;
- у часто болеющих детей среднего и старшего дошкольного возраста преобладает заниженная самооценка по сравнению со здоровыми сверстниками и во многом она зависит от типа семейного воспитания. При этом выявлено общее неустойчивое эмоционально-ценностное отношение детей к себе;

- активизируется собственная познавательная активность, направленная на преодоление преград создаваемых болезнью в реализации жизненно важных потребностей;
- слабо сформированы у ребенка механизмы личностно-смысловой регуляции;
- основная направленность желаний болеющих детей обращена на предотвращение болезненных симптомов и избегание страдания.
- уровень тревожности у часто болеющих детей дошкольного возраста выше, чем у их здоровых сверстников (особенно у мальчиков).

Особенности межличностного взаимодействия и деятельности соматически ослабленных детей:

- круг общения ребенка ограничен до минимума;
- присутствует объективная зависимость от взрослых (родителей, педагогов), стремление получить от них помощь;
- родители фиксируют внимание ребенка на болезненных проявлениях, вводя различные запреты и ограничения;
- ограничена игровая деятельности (ее возможности и проявления) и как следствие двигательная потребность ребенка;
- психологическая структура семьи с больным ребенком имеет следующий вид: активная, доминантная мама с «привязанным» к ней ребенком и отгороженный от них отец.

К особенностям познавательной и речевой деятельности соматически ослабленных дошкольников можно отнести:

- истощаемость психической деятельности, которая проявляется в значительном снижении показателей умственной работоспособности;
 - колебания работоспособности, инертность психической деятельности;
- снижение продуктивности воспроизведения (меньшие показатели объема, точности и устойчивости внимания);
- в силу специфической направленности познавательной активности и ограниченности воспринимаемого пространства, отмечается меньший объем памяти;
- моделирующие перцептивные действия складываются позже (снижена сила побуждений);
- фиксируются отставания в речевом развитии у соматически ослабленных детей по сравнению с их здоровыми сверстниками. Выявленные изменения в речевом развитии наблюдаются в лексическом, грамматическом строе речи, а также в звуковой культуре и связной речи. Характерна большая эмоциональность, выразительность монологической речи, но меньшая самостоятельность, полнота и логическая последовательность. Отмечены трудности и в обучении грамоте.

Поэтому общая стратегия лечебно-педагогических воздействий на процесс психического и психологического развития данной категории детей должна осуществляться через оптимальные воздействия на всю социальную ситуацию развития.

2.2. Особенности образовательной деятельности по образовательным областям

себе Физическая культура по-своему интегрирует такие области образовательные как, социально-коммуникативное развитие, познавательное развитие, речевое развитие, художественно-эстетическое развитие, физическое развитие. В каждой из образовательных областей в разных видах деятельности педагог может обратить внимание детей на те, или иные правила сохранения здоровья. В ходе непосредственно образовательной деятельности, наблюдения, исследовательской деятельности, при чтении художественной литературы педагог может рассматривать проблемы культуры правил безопасного поведения. здоровья человека. Возможность экспериментировать, синтезировать полученные знания, развивать творческие способности позволяет внедрение проектной деятельности по темам здоровья и спорта.

Образовательную работу по физическому воспитанию педагоги должны строить с использованием разнообразной наглядности, отвечающей требованиям безопасности, индивидуальным возможностям организма детей с проблемами в здоровье.

2.2.1. Социально-коммуникативное развитие

У детей с проблемами в здоровье, как и у здоровых детей, определяющим в социально-коммуникативном развитии, является дошкольный возраст. В этот период проходит путь развития, который не повторится на протяжении жизни. Именно в этот период происходит интенсивное духовное развитие, закладываются основные ценностные ориентиры личности, формируется характер, отношение к себе, к своей семье, к окружающим, к своим особенностям, связанным с проблемами в здоровье.

Специфика реализации образовательной области «Социальнокоммуникативное развитие» определяется особенностями социального развития детей с проблемами в здоровье. В ходе «проживания» с ребенком данного направления педагог должен решить следующие *специальные* задачи:

- сформировать у ребенка с проблемами в здоровье представлений о самом себе, о своих психофизических возможностях;
- сформировать элементарные навыки для выстраивания адекватной системы положительных личностных оценок и позитивного отношения к себе;
- сформировать стрессоустойчивость через создание адекватной психологической атмосферы со снятием излишней опеки и чрезмерной заботы, так как это лишний раз подчеркивает нестандартность ребенка с проблемами в здоровье и может развить безынициативность и эгоизм, а у окружающих детей снисходительное отношение;
- развивать игровой опыт совместной игры взрослого с ребенком и со сверстниками, побуждать к самостоятельному игровому творчеству в подвижных играх;
- развивать умение четко и лаконично давать ответ на поставленный вопрос и выражение своих эмоций, проблемных моментах и пожеланий;
 - развивать коммуникативные способности при общении со

сверстниками и взрослыми: умение понятно объяснить правила игры, помочь товарищу в затруднительной ситуации при выполнении задания, разрешить конфликт через общение.

2.2.2. Познавательное развитие

Познавательное развитие предполагает развитие интересов детей, любознательности и познавательной мотивации.

При реализации образовательной области «Познавательное развитие» необходимо руководствоваться следующими задачами:

- сформировать представления о здоровье, его ценности, полезных привычках, укрепляющих здоровье, о мерах профилактики и охраны здоровья;
- обогатить знания ребенка о двигательных режимах, различных видах спорта;
- развить у детей с проблемами в здоровье интерес к изучению себя и своих физических возможностей.

2.2.3. Речевое развитие

Речевое развитие включает владение речью, как средством общения и культуры. Специфика данной образовательной области заключается в решении следующих задач:

- обогащать активный словарь детей на занятиях по физической культуре (команды, построения, виды движений и упражнений);
- развивать звуковую и интонационную культуру речи в подвижных и малоподвижных играх.

2.2.4. Художественное-эстетическое развитие

Задачи физического развития в данной образовательной области:

- обогащать музыкальный репертуар детскими песнями и мелодиями;
- развивать музыкально-ритмические способности детей, научить выполнять упражнения в соответствии с характером и темпом музыкального сопровождения.

2.2.5. Физическое развитие

- В области физического развития ребенка основными задачами образовательной деятельности являются
- развивать физические способности детей: быстроту, скоростносиловые качества, общую выносливость, гибкость, содействовать развитию у детей координации, силы;
- сформировать понятие о физической красоте тела: прямая спина, подтянутый живот и т.п.;
- формировать потребность в двигательной активности, интерес к физическим упражнениям;
- формировать осознанное отношение к своему здоровью, культурногигиенические навыки; преодоление гиподинамии, обусловленной проблемами в здоровье.

2.3. Содержание оздоровительно-образовательной деятельности

Задачи	Осуществляемая образовательная деятельность			
	в организованной	в ходе режимных	В	при
	детской	моментов	самостоятельной	взаимодействии

	деятельности		детской	с семьями
		<u> </u>	деятельности	
		й дошкольный возрас		
Развитие физичест	ких качеств (скорості		и, выносливости и	координации)
	Втор	рая младшая группа		
Развивать и укреплять	_	_	Самостоятельная	Консультации по
мышцы плечевого	работа	работа	двигательная	запросам
пояса, брюшного	Физкультурные	Физкультурные	деятельность детей	родителей
пресса, мышцы спины	занятия в зале и на	занятия в зале и на	Игра	Спортивно-физкультурные
и гибкость	воздухе	воздухе	Игровые	досуги и
позвоночника;	Спортивно-	Утренняя гимнастика	упражнения	праздники
упражнять в	физкультурные	Прогулка		Семинары-
сохранении	досуги и праздники в	(утро/вечер)		практикумы
равновесия при ходьбе	том числе и на воде	«Гимнастика		Домашние заняти
по ограниченной	Дни здоровья	пробуждения»		родителей с
поверхности, при	Ритмические	Проблемные		детьми
кружении; учить	танцевальные	ситуации		Открытые заняти:
скатываться на санках	движения			
с невысоких горок,	Физкультминутки			
скользить по ледяной	Лечебная гимнастика			
дорожке (с	Подвижные игры и			
поддержкой	физкультурные			
взрослых);	упражнения на			
учить ходить по	открытом воздухе			
ровной лыжне	Массаж			
ступающим и	Туристические			
скользящим шагом,	походы (пешие и			
делать повороты на	лыжные)			
лыжах переступанием;	Целевые прогулки			
учить кататься на				
грёхколёсном				
велосипеде по прямой,				
по кругу, с				
поворотами направо и				
налево;				
Накопление и обо	огащение двигательно	го опыта детей (овла	дение основными д	вижениями)
- учить ходить и	Индивидуальная	Индивидуальная	Самостоятельная	Консультации по
бегать, не шаркая	работа	работа	двигательная	запросам
ногами, не опуская	Подвижные игры и	Физкультурные	деятельность детей	родителей
головы, сохраняя	игровые упражнения	занятия в зале и на	Игра	Спортивно-
перекрёстную	Физкультурные игры-	воздухе	Игровые	физкультурные
координацию рук и	занятия в зале и на		упражнения	досуги и
ног;	воздухе	Утренняя гимнастика	-	праздники Открытые занятия
-учить строиться в	Игры-занятия в	Прогулка		Открытые занятия Физкультурные
колонну по одному, в	бассейне	(утро/вечер)		занятия детей
шеренгу, круг,	Спортивные,	Проблемные		совместно с
находить своё место	физкультурные	ситуации		родителями
при перестроении;	досуги и праздники			Дни открытых
-учить энергично	Дни здоровья			дверей
отталкиваться двумя	Игры-забавы			Семинары-
ногами и правильно	«Школа мяча»			практикумы
•				Домашние заняти

приземляться в	«Школа скакалки»			родителей с
прыжках с высоты, на	Игры с элементами			детьми
месте и с	спортивных			
продвижением вперёд;	упражнений			
-закреплять умение				
энергично отталкивать				
мячи при катании,				
бросании, ловить мяч				
двумя руками				
одновременно.				
- ходьба, бег в воде				
глубиной по колено,				
по пояс, помогая себе				
гребковыми				
движениями рук,				
выпрыгивание из				
воды, приседание,				
падение в воду;				
- скольжение на груди				
и на спине				
самостоятельно,				
скольжение на груди с				
доской в руках,				
выполнение выдоха в				
воду в скольжении на				
груди;				
- движение руками и				
ногами на суше и в				
воде как при плавании				
«кролем», плавание				
удобным для себя				
способом.		<u> </u>	· .	
Формирование у	у воспитанников потр сов	еоности в овигательн ершенствовании	юи активности и ф	ризическом
Развивать активность	Индивидуальная	-	Самостоятельная	Консультации по
и творчество в	работа	работа		запросам
процессе	Подвижные игры и	Утренняя гимнастика	'	родителей
двигательной	игровые упражнения	Прогулка	Игровая	Спортивно-
деятельности;	Физкультурные игры-	(утро/вечер)	леятельность	физкультурные
организовывать	занятия в зале и на	Занятия	Игровые	досуги и
подвижные игры со	воздухе		And Domination of the	праздники Семинары-
сменой видов	Ритмические,		П	практикумы
деятельности;	танцевальные			Дни открытых
	движения			дверей
	Каникулы			
Защита	, охрана и укрепление	физического и психич	еского здоровья деп	тей
- Соблюдение	Утренняя гимнастика	Показ, объяснение,	1 / 1 / 1	Беседы,
санитарно-	игрового характера.	личный пример	r 1	консультации,
гигиенических норм и	Двигательная	педагога, беседа,	opiiciiiipobaiiian	консультативные
требований, учет	активность	проблемные	ma som y	встречи по
индивидуальных особенностей детей,	(подвижные игры).	ситуации.	олижаишего	заявкам, согласование

U			,	
оптимальный уровень	_ *		деятельность).	индивидуальных
двигательной	игровые.		Действия с	планов
активности	Наблюдения, игры.		предметами,	оздоровления, «Школа матерей»
	Действия с		орудиями.	«школа матереи»
	дидактическим			
	материалом и			
	игрушками.			
		ьтурно-гигиенически	х навыков	
- Обучение правилам	Занятия	Показ, объяснение,	Игра, предметная	- обучение
личной гигиены,	традиционные,	личный пример	деятельность,	правилам личной
побуждение детей к	сюжетные,	педагога, беседа.	ориентированная	гигиены,
самостоятельности и	тематические.		на зону	побуждение детей
опрятности при	Индивидуальная		ближайшего	к самостоятельности
приеме пищи,	работа. тематические		развития (игровую	и опрятности при
одевании и	беседы.		деятельность).	приеме пищи,
раздевании.	Игровые ситуации,		Действия с	одевании и
	дидактические игры.		предметами,	раздевании.
	Беседы о личной		орудиями,	
	гигиене.		дидактическими	
			игрушками.	
Подведени	е дошкольников к поні	иманию целостност	и человеческого орга	низма
- Формирование	В занятиях по	Показ, объяснение,	Игра,	- формирование
представления о себе	ознакомлению с	беседа.	подражательные	представления о
как об отдельном	окружающим миром.		действия с	себе как об
человеке,	Тематические беседы.		предметами,	отдельном
ознакомление со	Дидактические игры.		орудиями, ролевые	человеке,
строением тела,	Чтение		игры,	ознакомление со
знакомство со	художественной		дидактическими	строением тела, знакомство со
способами заботы о	литературы.		игрушками,	способами заботы
себе и окружающих			рассматривание	о себе и
			фотографий,	окружающих
			картинок.	
	Привитие навыков	сохранения и укрепле	ения здоровья	
-Закаливание, массаж,	Тематические беседы.	Показ, объяснение,	Игра,	Консультации,
физиотерапия,	Дидактические игры.	личный пример	подражательные	согласование
витаминотерапия,	Чтение	педагога, беседы с	действия с	назначенных
вакцинация	художественной	детьми о значении	предметами,	процедур.
	литературы.	закаливающих	орудиями, ролевые	
	Обучение приемам	процедур.	игры,	
	точечного массажа.		дидактическими	
	Полоскание горла.		игрушками,	
	Топтание в холодной		рассматривание	
	водопроводной воде		фотографий,	
	перед сном.		картинок.	
	Воздушные ванны.			
		Средняя группа		
Развитие физичест	ких качеств (скорості	ных, силовых, гибкосп	пи, выносливости и	координации)
Развивать	Индивидуальная	Индивидуальная	Самостоятельная	Консультации по
психофизические	работа	работа	двигательная	запросам
качества: быстроту,	Физкультурные	Физкультурные	деятельность детей	родителей
выносливость,	занятия в зале и на	занятия в зале и на	Игра	Спортивно-
<u> </u>			_	физкультурные

<u></u>			тт	
гибкость, ловкость и	воздухе	воздухе	Игровые	досуги и
др.;	Спортивно-	Утренняя гимнастика	упражнения	праздники
	физкультурные	Прогулка		Семинары-
соблюдая дистанцию	досуги и праздники в	(утро/вечер)		практикумы Домашние занятия
при передвижении;	том числе и на воде	«Гимнастика		родителей с
учить кататься на	Дни здоровья	пробуждения»		детьми
двухколёсном	Ритмические	Проблемные		Открытые занятия
велосипеде по прямой,	танцевальные	ситуации		1
по кругу;	движения			
учить ходить на	Физкультминутки			
лыжах скользящим	Лечебная гимнастика			
шагом, выполнять	Подвижные игры и			
повороты,	физкультурные			
подниматься на гору.	упражнения на			
	открытом воздухе			
	Массаж			
	Туристические			
	походы (пешие и			
	лыжные)			
	Целевые прогулки			
Накопление и обо	огащение двигательно	го опыта детей (овла	дение основными д	вижениями)
- Закреплять и	Индивидуальная	Индивидуальная	Самостоятельная	Консультации по
развивать умение	работа	работа	двигательная	запросам
ходить и бегать с	Подвижные игры и	Физкультурные	деятельность детей	родителей
согласованными	игровые упражнения	занятия в зале и на	Игра	Спортивно-
движениями рук и ног;		воздухе	Игровые	физкультурные
- учить ползать,	занятия в зале и на	Занятия в бассейне	упражнения	досуги и
пролезать подлезать,	воздухе	Утренняя гимнастика		праздники
перелезать через	Игры-занятия в	Прогулка		Открытые занятия Физкультурные
предметы, перелезать	бассейне	(утро/вечер)		занятия детей
с одного пролёта	Спортивные,	Проблемные		совместно с
гимнастической	физкультурные	ситуации		родителями
стенки на другой;	досуги и праздники			Дни открытых
- учить энергично	Дни здоровья			дверей
отталкиваться и	Игры-забавы			Семинары-
правильно	«Школа мяча»			практикумы
приземляться в	«Школа скакалки»			Домашние занятия
прыжках на двух	Игры с элементами			родителей с
ногах на месте и с	спортивных			детьми
продвижением вперёд;	1			
- учить прыжкам через	-			
короткую скакалку;				
- закреплять умение				
принимать правильное				
исходное положение				
при метании;				
- учить отбивать мяч о				
землю правой и левой				
рукой, бросать и				
ловить его кистями				
рук (не прижимая к				
груди);				
rrJerry	1	I.	1	I

- ходьоа, оег в воде				
глубиной по колено,				
по пояс, по грудь,				
помогая себе				
гребковыми				
движениями рук,				
передвижение по дну				
водоёма на руках				
(ноги выпрямлены)				
вперёд, вправо, влево;				
выпрыгивание из				
воды, приседание,				
падение в воду;				
- погружение в воду с				
головой: опускание				
лица, головы;				
погружение в воду с				
задержкой дыхания,				
открывание глаз в				
воде, поднимание				
предметов со дна;				
- скольжение на груди				
и на спине с помощью				
взрослого и				
самостоятельно,				
скольжение на груди с				
доской в руках,				
выполнение выдоха в				
воду в скольжении на				
груди;				
- движение руками и				
ногами на суше и в				
воде как при плавании				
«кролем», плавание				
удобным для себя				
способом.				
Формирование 1	у воспитанников потр	<u>-</u> ебности в двигателы	ной активности и д	ризическом
- opp.commer	-	ершенствовании	· · · · · · · · · · · · · · · · · · ·	
- Учить выполнять	Индивидуальная	Индивидуальная	Самостоятельная	Консультации по
ведущую роль в	работа			запросам
подвижной игре,	Подвижные игры и	Утренняя гимнастика	A2111 W1 W1211W1	родителей
•	_	_	Игровая	Спортивно-
		1	леятельность	физкультурные
игры;	занятия в зале и на	Занятия	Игровые	досуги и
- развивать	воздухе		All boxellolling	праздники
организованность,	Ритмические,		П.,	Семинары-
самостоятельность,	танцевальные			практикумы Дни открытых
инициативность,	движения		-	дни открытых дверей
умение поддерживать	Каникулы		- Principio in poi	дворон
дружеские				
взаимоотношения со				
сверстниками.				
obeperminami.	1	I		

- ходьба, бег в воде

Защита	, охрана и укрепление	физического и психи	ческого здоровья де	тей
- Соблюдение санитарно- гигиенических норм и требований, учет индивидуальных особенностей детей,	игрового характера.	Показ, объяснение, беседа.	Ролевые игры, действия с предметами, орудиями, дидактическими игрушками.	Беседы, консультации, консультативные встречи по заявкам, согласование
оптимальный уровень двигательной активности	традиционные и игровые. Наблюдения, игры. Действия с дидактическим материалом и игрушками.			индивидуальных планов оздоровления, «Школа матерей»
	Воспитание кул	ьтурно-гигиенически.	х навыков	
- Закрепление навыков личной гигиены, воспитание чувства	Занятия традиционные, игровые,	Гигиенические процедуры. Порядок раздевания	Ролевые игры, действия с предметами,	- Консультации, беседы. Консультативные
взаимопомощи побуждение детей к самостоятельности и	тематические; беседы, игровые ситуации	и одевания. Беседа.	орудиями, дидактическими игрушками.	встречи по заявкам. Уголки здоровья.
опрятности при приеме пищи, одевании и раздевании).				
Подведени	е дошкольников к поні	иманию целостності	и человеческого орг	анизма
- Формирование представления о себе как об отдельном человеке, ознакомление со строением тела, знакомство со способами заботы о себе и окружающих	В занятиях по ознакомлению с окружающим миром. Тематические беседы. Дидактические игры. Чтение художественной литературы.	Показ, объяснение, беседа.	Ролевые игры, действия с предметами, орудиями, дидактическими игрушками.	Консультации, беседы. Консультативные встречи по заявкам. Уголки здоровья.
10	Привитие навыков		ния здоровья	1
-Закаливание, массаж, физиотерапия, витаминотерапия, вакцинация	<u>.</u>	Показ, объяснение, личный пример педагога, беседы с	Ролевые игры, действия с предметами, орудиями, дидактическими игрушками.	Консультации, беседы. Консультативные встречи по заявкам. Уголки здоровья. Согласование назначенных процедур.
	мирование начальных	представлений о здор	ровом образе жизн	
- Формирование	В занятиях по	Ролевые игры,	Ролевые игры,	Консультации,

_				
представления о себе	ознакомлению с	действия с	действия с	беседы.
как об отдельном	окружающим миром.	предметами,	предметами,	Открытые
человеке,	Тематические беседы.	1 * *	орудиями,	просмотры. Совместные игры.
ознакомление со	Дидактические игры.	дидактическими	дидактическими	совместные игры.
строением тела,	Праздники здоровья	игрушками.	игрушками.	
знакомство со				
способами заботы о				
себе и окружающих				
	-	і дошкольный возрас		
	ких качеств (скоростн			
- Продолжать	Индивидуальная	Индивидуальная	Самостоятельная	Консультации по
формировать	работа	работа	двигательная	запросам
правильную осанку,	Физкультурные	Физкультурные	деятельность детей	родителей
умение осознанно	занятия в зале и на	занятия в зале и на	Игра	Спортивно- физкультурные
выполнять движения;	воздухе	воздухе	Игровые	физкультурные досуги и
- развивать быстроту,	Спортивно-	Утренняя гимнастика	упражнения	праздники
силу, выносливость,	физкультурные	Прогулка		Семинары-
ловкость, гибкость;	досуги и праздники в	(утро/вечер)		практикумы
- учить ходить на	том числе и на воде	«Гимнастика		Домашние занятия
лыжах скользящим	Дни здоровья	пробуждения»		родителей с
шагом, подниматься	Ритмические	Проблемные		детьми
на склон и	танцевальные	ситуации		Открытые занятия
спускаться;	движения			Оформление
- кататься на	Физкультминутки			информационных
двухколёсном	Лечебная гимнастика			материалов
велосипеде, на	Подвижные игры и			
самокате;	физкультурные			
	упражнения на			
	открытом воздухе			
	Массаж			
	Туристические			
	походы (пешие и			
	лыжные)			
	Целевые прогулки			
	огащение двигательно			
- Закреплять умение	Индивидуальная	Индивидуальная		Консультации по
легко ходить и бегать,	ļ.	работа	двигательная	запросам родителей
энергично	Подвижные игры и	Физкультурные	деятельность детей	родителеи Спортивно-
отталкиваясь от	игровые упражнения	занятия в зале и на	Игровая	физкультурные
опоры, бегать		воздухе	деятельность	досуги и
наперегонки, с	занятия в зале и на	Занятия в бассейне	Игровые	праздники
преодолением	воздухе	Утренняя гимнастика	упражнения	Открытые занятия
препятствий;	Игры-занятия в	Прогулка		Физкультурные
- учить лазать по	бассейне	(утро/вечер)		занятия детей
гимнастической	Спортивные,	Проблемные		совместно с
стенке, меняя темп;	физкультурные	ситуации		родителями
- учить прыгать в	досуги и			Дни открытых
длину, в высоту с	праздники			дверей Семинари
разбега, правильно	Дни здоровья			Семинары- практикумы
разбегаться;	«Школа мяча»			практикумы Домашние занятия
-учить сочетать замах	«Школа скакалки»			родителей с
с броском при	Неделя здоровья			ļ ,,

метании,	Игры с элементами			детьми
подбрасывать и ловить	_			Оформление
мяч одной рукой,	упражнений			информационных
	Мини-туризм			материалов
левой рукой на месте				
и вести его при				
ходьбе;				
- самостоятельное				
вхождение в воду: по				
трапу, скату; соскоком				
на ноги; спадом				
вперёд;				
- всплывание, лежание				
на поверхности воды.				
Совершая				
постепенный выдох в				
воду;				
- скольжение на груди				
и на спине;				
переворачиваясь с				
груди на спину и				
наоборот.				
· · · · · · · · · · · · · · · · · · ·	у воспитанников потр	<u> </u>	ной активности и а	<i>ризическом</i>
- opp commercial	-	ершенствовании		
- Учить элементам	Индивидуальная	Индивидуальная	Самостоятельная	Консультации по
спортивных игр, играм				запросам
с элементами	Подвижные игры и	Утренняя гимнастика		родителей
соревнования, играм-	_	_	Игровая	Спортивно-
эстафетам;		· • • • · · · · · · · · · · · · · · ·	леятельность	физкультурные
- поддерживать	занятия в зале и на	W 1	Игровые	досуги и
интерес к различным	воздухе		упражнения	праздники
видам спорта,	Ритмические,		Подрижина	Семинары-
сообщать некоторые	танцевальные			практикумы Дни открытых
сведения о событиях	движения		спортивные игры	дверей
спортивной жизни	Каникулы		r r	Экскурсии
страны;	Продуктивная			Оформление
orponizat,	деятельность			информационных
				материалов
Защита	, охрана и укрепление	физического и психич	еского здоровья деп	пей
- Соблюдение		-	Сюжетно-ролевые	Беседы,
санитарно-	игрового характера.		игры, игры-	консультации,
-				1
•	Двигательная	естественно	упражнения,	консультативные
требовании, учет	Двигательная активность		рассматривание	встречи по
требований, учет индивидуальных	активность	возникающих	рассматривание иллюстраций и	встречи по заявкам,
индивидуальных	активность (подвижные игры).	возникающих ситуаций, беседы,	рассматривание иллюстраций и	встречи по заявкам, согласование
индивидуальных особенностей детей,	активность (подвижные игры). Обучающие занятия.	возникающих ситуаций, беседы,	рассматривание иллюстраций и тематических сожетных	встречи по заявкам, согласование индивидуальных
индивидуальных	активность (подвижные игры). Обучающие занятия. Наблюдения, игры.	возникающих ситуаций, беседы, рассказ воспитателя	рассматривание иллюстраций и тематических сюжетных	встречи по заявкам, согласование индивидуальных планов
индивидуальных особенностей детей, оптимальный уровень двигательной	активность (подвижные игры). Обучающие занятия. Наблюдения, игры. Действия с	возникающих ситуаций, беседы, рассказ воспитателя	рассматривание иллюстраций и тематических сюжетных	встречи по заявкам, согласование индивидуальных планов оздоровления,
индивидуальных особенностей детей, оптимальный уровень	активность (подвижные игры). Обучающие занятия. Наблюдения, игры. Действия с дидактическим	возникающих ситуаций, беседы, рассказ воспитателя	рассматривание иллюстраций и тематических сюжетных	встречи по заявкам, согласование индивидуальных планов
индивидуальных особенностей детей, оптимальный уровень двигательной	активность (подвижные игры). Обучающие занятия. Наблюдения, игры. Действия с дидактическим материалом и	возникающих ситуаций, беседы, рассказ воспитателя	рассматривание иллюстраций и тематических сюжетных	встречи по заявкам, согласование индивидуальных планов оздоровления,
индивидуальных особенностей детей, оптимальный уровень двигательной	активность (подвижные игры). Обучающие занятия. Наблюдения, игры. Действия с дидактическим материалом и игрушками, чтение	возникающих ситуаций, беседы, рассказ воспитателя	рассматривание иллюстраций и тематических сюжетных	встречи по заявкам, согласование индивидуальных планов оздоровления,
индивидуальных особенностей детей, оптимальный уровень двигательной	активность (подвижные игры). Обучающие занятия. Наблюдения, игры. Действия с дидактическим материалом и	возникающих ситуаций, беседы, рассказ воспитателя	рассматривание иллюстраций и тематических сюжетных	встречи по заявкам, согласование индивидуальных планов оздоровления,

	Воспитание куль	ьтурно-гигиенических		
- Формирование	Беседы о личной	Использование	Сюжетно-ролевые	
потребности в	гигиене.	различных	игры, игры-	
соблюдении навыков	Наблюдения, игры.	естественно	упражнения,	
личной гигиены.	Действия с	возникающих	рассматривание	
- расширение	дидактическим	ситуаций, беседы,	иллюстраций и	
представлений о	материалом и	рассказ воспитателя	тематических	
значимости чистоты и	_		сюжетных	
режима дня для	художественной		картинок.	
человека.	литературы.		картинок.	
	е дошкольников к пони	 МЛИНО ПОПОСМИОСМИ	11071000110CV020 0D20	<u> шиэма</u>
110000000000	Игровые занятия,	Использование	Сюжетно-ролевые	nusnu
	беседы, рассказ		-	
	· •	различных	игры, игры-	
	воспитателя, чтение	естественно	упражнения,	
	художественной	возникающих	рассматривание	
	литературы,	ситуаций, беседы,	иллюстраций и	
	рассматривание	рассказ воспитателя	тематических	
	иллюстраций.		сюжетных	
			картинок.	
		сохранения и укрепле		Г
- Формирование	В занятиях по	Использование	Сюжетно-ролевые	
представления о роли	ознакомлению с	различных	игры, действия с	
солнечного света,	1 7	естественно	предметами,	
воздуха и воды в	Тематические беседы.	возникающих	орудиями,	
жизни человека и их	Игры-предположения,	ситуаций, беседы,	дидактическими	
влияние на здоровье	чтение	рассказ воспитателя.	игрушками. Лепка.	
	художественной		Рисование	
	литературы.			
	Праздники здоровья			
Форл	мирование начальных	представлений о здор	овом образе жизни	
- Ознакомление с	В занятиях по	Использование	Сюжетно-ролевые	Консультации,
понятиями	ознакомлению с	различных	игры, действия с	беседы.
«здоровье»,	окружающим миром.	естественно	предметами,	Открытые
«болезнь»;	Тематические беседы.	возникающих	орудиями,	просмотры.
обучение заботе о		ситуаций, беседы,	дидактическими	Совместные игры.
своем здоровье,	Игры-предположения,	• · · · · · · · · · · · · · · · · · ·	игрушками. Лепка.	
осознанной	чтение	_	Рисование	
необходимости	художественной			
лечения при	литературы.			
заболевании	Праздники здоровья			
		· ітельная к школе груі	nna	ı
Pazeumue duzuueci	ких качеств (скоростн			коопдинации)
- Продолжать	Индивидуальная	Индивидуальная		Консультации по
• ' '	работа	работа		запросам
упражнять в	<u>*</u>	<u> </u>	двигательная	родителей
статическом и	Физкультурные	Физкультурные	деятельность детей	Спортивно-
динамическом	занятия в зале и на	занятия в зале и на	Игра	физкультурные
равновесии, развивать	Воздухе	воздухе	Игровые	досуги и
координацию	Спортивно-	Утренняя гимнастика	упражнения	праздники
движений и	физкультурные	Прогулка		Семинары-
ориентировку в	досуги и праздники в	(утро/вечер)		практикумы
пространстве;	том числе и на воде	«Гимнастика		Домашние занятия

	п			
- закреплять навыки	Дни здоровья	пробуждения»		родителей с
выполнения	Ритмические	Проблемные		детьми Открытые занятия
спортивных	танцевальные	ситуации		Оформление
упражнений.	движения			информационных
	Физкультминутки			материалов
	Лечебная гимнастика			
	Подвижные игры и			
	физкультурные			
	упражнения на			
	открытом воздухе			
	Массаж			
	Туристические			
	походы (пешие и			
	лыжные)			
	Целевые прогулки			
	ргащение двигательно	,		
- Совершенствовать	Индивидуальная	Индивидуальная	Самостоятельная	Консультации по
технику основных	работа	работа	двигательная	запросам
движений, добиваясь	Подвижные игры и	Физкультурные	деятельность детей	родителей
естественности,	игровые упражнения	занятия в зале и на	Игровая	Спортивно- физкультурные
лёгкости, точности,	Физкультурные игры-	_	деятельность	досуги и
выразительности их	занятия в зале и на	Занятия в бассейне	Игровые	праздники
выполнения;	воздухе	Утренняя гимнастика	упражнения	Открытые занятия
- закреплять умение	Игры-занятия в	Прогулка		Физкультурные
соблюдать заданный	бассейне	(утро/вечер)		занятия детей
темп в ходьбе и беге;	Спортивные,	Проблемные		совместно с
- учить быстро	физкультурные	ситуации		родителями
перестраиваться на	досуги и			Дни открытых
месте и во время	праздники			дверей
движения, ровняться в	Дни здоровья			Семинары-
колонне, шеренге,	«Школа мяча»			практикумы
кругу.	«Школа скакалки»			Домашние занятия родителей с
- плавание на груди и	Неделя здоровья			детьми
на спине, сочетание	Игры с элементами			Оформление
движение рук и ног,	спортивных			информационных
дыхания, ныряния,	упражнений			материалов
кувырки без опоры о	Мини-туризм			
дно, повороты;				
- проплывание на				
груди и спине 15-25 м.				
Формирование у	у воспитанников потр		юй активности и ф	ризическом
	1	ершенствовании	Γ	L
- Формировать	Индивидуальная	Индивидуальная	Самостоятельная	Консультации по
потребность в	работа	работа	двигательная	запросам
ежедневной	Подвижные игры и	Утренняя гимнастика		родителей Спортивно-
двигательной	игровые упражнения	Прогулка	Игровая	физкультурные
активности;	Физкультурные игры-	(утро/вечер)	деятельность	досуги и
- учить	занятия в зале и на		Игровые	праздники
самостоятельно	воздухе		упражнения	Семинары-
организовывать	Ритмические,		Подвижные	практикумы
подвижные игры,	танцевальные		народно-	Дни открытых
комбинировать	движения		спортивные игры	дверей

				[_
движения;	Каникулы			Экскурсии
- поддерживать	Продуктивная			Оформление
интерес к физической	деятельность			информационных
культуре и спорту,				материалов
отдельным				
достижениям в				
области спорта.				
Защито	а, охрана и укрепление	физического и психич	ческого здоровья деп	пей
- Соблюдение	Утренняя гимнастика	Использование	Сюжетно-ролевые	Консультации,
санитарно-	игрового характера.	различных	игры, действия с	беседы.
гигиенических норм и	1 -	естественно	предметами,	Консультативные
требований, учет	активность	возникающих	орудиями,	встречи по
индивидуальных	(подвижные игры).	ситуаций, беседы,	дидактическими	заявкам. Уголки
особенностей детей,	Занятия	рассказ воспитателя.	игрушками. Лепка.	здоровья.
оптимальный уровень			Рисование	Согласование
двигательной	игровые.		I Heobaime	назначенных
активности	Наблюдения, игры.			процедур.
akinbiloein	Действия с			
	дидактическим			
	материалом и			
	игрушками.			
			W 11 (10 1 11 10 0	
Ф		ьтурно-гигиенических Тх		
- Формирование	Занятия	Использование	Сюжетно-ролевые	
потребности в	традиционные и	различных	игры, действия с	
соблюдении навыков	игровые.	естественно	предметами,	
личной гигиены;	Наблюдения, игры.	возникающих	орудиями,	
- расширение	Действия с	ситуаций, беседы,	дидактическими	
представления о	дидактическим	рассказ воспитателя.	игрушками. Лепка.	
значимости чистоты и	_		Рисование.	
режима дня для	игрушками.		Рассматривание	
человека.	Чтение		иллюстраций и	
	художественной		тематических	
	литературы.		картинок.	
	Специально			
	созданные ситуации.			
Подведени	е дошкольников к пон	иманию целостності	і человеческого орга	низм:
- Формирование	Занятия	Использование	Сюжетно-ролевые	
представлений о	традиционные и	различных	игры, действия с	
целостности	игровые.	естественно	предметами,	
человеческого	Действия с	возникающих	орудиями,	
организма;	дидактическим	ситуаций, беседы,	дидактическими	
	материалом и	рассказ воспитателя.	игрушками. Лепка.	
	игрушками. Беседа с		Рисование.	
	использованием		Рассматривание	
	демонстрационного и		иллюстраций и	
	раздаточного		тематических	
	материала.		картинок.	
	Чтение		•	
	художественной			
	литературы.			
	1 2 2 2			
	литературы. Дидактические игры.			

	задания.		
Привитие навыков сохранения и укрепления здоровья			
- Формирование	Занятия	Использование	Сюжетно-ролевые
представления о роли	традиционные и	различных	игры, действия с
солнечного света,	игровые.	естественно	предметами,
воздуха и воды в	Действия с	возникающих	орудиями,
жизни человека и их	дидактическим	ситуаций, беседы,	дидактическими
влияние на здоровье	материалом и	рассказ воспитателя.	игрушками. Лепка.
	игрушками. Беседа с		Рисование.
	использованием		Рассматривание
	демонстрационного и		иллюстраций и
	раздаточного		тематических
	материала.		картинок.
	Чтение		
	художественной		
	литературы.		
	Дидактические игры,		
	задания.		
Фор	мирование начальных	представлений о здор	ровом образе жизни
- Формирование	Беседа с	Использование	Сюжетно-ролевые
представлений о	использованием	различных	игры, действия с
составляющих	демонстрационного и	естественно	предметами,
здорового образа	раздаточного	возникающих	орудиями,
жизни, воспитание	материала.	ситуаций, беседы,	дидактическими
положительного	Чтение	рассказ воспитателя.	игрушками. Лепка.
отношение к нему	художественной		Рисование.
	литературы.		Рассматривание
	Дидактические игры,		иллюстраций и
	задания.		тематических
			картинок.

2.4. Технологический арсенал образовательной деятельности

С целью сохранения и укрепления здоровья детей, воспитания привычки к здоровому образу жизни в ДОУ необходимо использовать инновационные технологии.

Современные здоровьеразвивающие технологии, используемые в своей работе педагогами ДОУ

Виды здоровьеразвивающих педагогических технологий	Время проведения в режиме дня	Особенности методики проведения	Ответственный
1	. Технологии сохранения и с	гимулирования здоровья	
1. Ритмопластика		Обратить внимание на художественную ценность, величину физической нагрузки и ее соразмерность возрастным показателям ребенка.	музыкальный руководитель
2. Динамические паузы	Во время НОД, 2-5 мин., по мере утомляемости детей.	Рекомендуется для всех детей в качестве	Воспитатели

3. Подвижные и спортивные игры	Как часть занятия физической культурой в зале, на прогулке, в групповой комнате. Ежедневно для всех	профилактики утомления. Могут включать в себя элементы гимнастики для глаз, дыхательной гимнастики и других в зависимости от вида занятия. Игры подбираются в соответствии с возрастом ребенка, местом и временем их проведения. Используем лишь элементы спортивных	Воспитатели, инструктор по физической культуре, музыкальный
4. Релаксация	возрастных групп. В любом подходящем помещении. В зависимости от состояния детей и целей, педагог определяет интенсивность технологии. Для всех возрастных групп.	игр. Можно использовать спокойную классическую музыку (Чайковский, Рахманинов), звуки природы.	руководитель Воспитатели, педагог-психолог, музыкальный руководитель
5. Игровой час во вторую половину дня	Для всех возрастных групп, в игровых зонах.	Игры подбираются в соответствии с возрастом ребенка, местом и временем их проведения.	Все педагоги ДОУ
6. Пальчиковая гимнастика	Индивидуально либо с подгруппой ежедневно.	Рекомендуется всем детям, особенно с речевыми проблемами. Проводится в любой удобный отрезок времени.	Воспитатели, учитель-логопед
7. Гимнастика для глаз	Ежедневно по 3-5 мин. в любое свободное время; в зависимости от интенсивности зрительной нагрузки, с младшего возраста.	Рекомендуется использовать наглядный материал, показ педагога.	Все педагоги
8. Дыхательная гимнастика	В различных формах физкультурно- оздоровительной работы.	Обеспечить проветривание помещения, педагогу дать детям инструкции об обязательной гигиене полости носа перед проведением процедуры.	Все педагоги
9. Тонизирующая гимнастика	Ежедневно после дневного сна, 5-10 мин.	Форма проведения различная: упражнения на кроватках, обширное умывание; ходьба по ребристым дощечкам; легкий бег из спальни в группу с разницей температуры в помещениях и другие в зависимости от условий ДОУ.	Воспитатели

10. Корригирующая гимнастика	В различных формах физкультурно- оздоровительной работы.	Форма проведения зависит от поставленной задачи и контингента детей.	Воспитатели, инструктор по физической
	оздоровительной рассты.	Kontinii ciita geten.	культуре
11. Ортопедическая гимнастика	В различных формах физкультурно- оздоровительной работы.	Рекомендуется детям с плоскостопием и в качестве профилактики болезней опорного свода стопы.	Воспитатели, инструктор по физической культуре
	2. Технологии обучения зд	оровому образу жизни	
12. Занятия физической культурой	2 раза в неделю в спортивном зале и 2 раза в бассейне.	Занятия проводятся в соответствии с программой, СаНПиНом.	Воспитатели, инструктор по физической культуре
13. Игротреннинги и игротерапия	В свободное время, можно во второй половине дня. Время строго не фиксировано, в зависимости от задач, поставленных педагогом.	Могут быть организованы незаметно для ребенка, посредством включения педагога в процесс игровой деятельности.	Воспитатели, педагог- психолог
14. Коммуникативные игры	В совместной деятельности, в удобное время.	Проводятся во время проведения Утреннего круга, имеют определенную структуру, направлены на раскрытие коммуникативноличностного потенциала ребенка.	Воспитатели, педагог-психолог, музыкальный руководитель, инструктор по физической культуре
15. НОД образовательная область «Здоровье»	1 раз в неделю со старшего возраста.	Формирование основ культуры здоровья.	Воспитатели
16. Самомассаж	В зависимости от поставленных педагогом целей курсами либо элементами в различных видах оздоровительной деятельности.	Необходимо объяснить ребенку серьезность процедуры и дать детям элементарные знания о том, как не нанести вред своему организму.	Воспитатели, музыкальный руководитель, инструктор по физической культуре
17. Точечный самомассаж	Проводится в преддверии эпидемий, в осенний и весенний периоды в любое удобное для педагога время со старшего возраста.	Проводится строго по специальной методике. Показана детям с частыми простудными заболеваниями и болезнями ЛОР-органов. Используется наглядный материал.	Воспитатели
18. Арттерапия	3. Коррекционны В различных формах	Занятия проводятся	Воспитатели,
10. 1 грттерания	совместной деятельности воспитателя с детьми и индивидуальной работы.	индивидуально и по подгруппам.	педагог-психолог

19. Технологии музыкального воздействия	В различных формах музыкальной деятельности: пение, слушание музыки, ритмика.	для снятия напряжения, повышения эмоционального настроя и пр.	Воспитатели, музыкальный руководитель
20. Сказкотерапия	В различных формах совместной деятельности воспитателя с детьми и индивидуальной работы.	Используется для психологической, терапевтической и развивающей работы. Сказку может рассказывать взрослый, либо это может быть групповое рассказывание, где рассказчиком является не один человек, а группа детей.	Воспитатели, педагог-психолог, музыкальный руководитель
21. Технологии воздействия цветом	Дизайн предметноразвивающей среды. Игры и игровые упражнения в любое удобное время.	Необходимо уделять особое внимание цветовой гамме интерьеров ДОУ. Правильно подобранные цвета снимают напряжение и повышают эмоциональный настрой ребенка.	Администрация ДОУ, педагог-психолог, воспитатели
22. Технологии коррекции поведения	По подгруппам и индивидуально в форме проблемных ситуаций, планово и по ситуации.	Проводятся в виде игр, игровых упражнений, этических бесед, по специальным методикам.	Воспитатели, педагог-психолог
23. Логоритмика	1 раз в неделю в НОД.	Занятия проводятся по специальной методике.	музыкальный руководитель
24. Фонопедическая ритмика	1раз в неделю в НОД со старшего возраста	Занятия рекомендованы детям с речевыми нарушениями, а также в профилактической работе.	музыкальный руководитель, учитель-логопед

2.5. Особенности взаимодействия педагогического коллектива с семьями воспитанников.

Цель: создание условий для включения родителей в воспитательнообразовательный процесс как равноправных и равно ответственных партнеров, формирование чувства понимания их роли в целостном развитии личности дошкольника. Повышение родительской компетентности в области воспитания, обучения, возрождения традиций семейного воспитания.

Задачи:

- Формирование психолого педагогических знаний родителей.
 Приобщение родителей к участию в жизни МБДОУ.
- 3. Укрепление авторитета педагога в семье, а родителей в детском саду.
- 4. Изучение и пропаганда лучшего семейного опыта.

Принципы работы с родителями:

- Системность и последовательность.
- Взаимное доверие и взаимопомощь педагогов и родителей.
- Сближение интересов педагогов, детей и их родителей.
- Открытость дошкольного учреждения, ознакомление родителей с содержанием и результатами работы МБДОУ.
 - Совместное планирование деятельности по реализации программы.
 - Индивидуальный подход к каждому ребенку и каждой семье.
 - Уважение и доброжелательность друг к другу.

Система сотрудничества педагогов и родителей:

- Организация системного обучения родителей воспитанию детей и навыкам жизни в семье.
- Сочетание спонтанных, неформальных и организованных официальных консультаций.
- Разработка инструктажей и рекомендаций по вопросам воспитания детей через оформление специальных стендов для родителей.
- Оказание педагогической помощи, поддержки родителям через разнообразные формы и методы взаимодействия.
- Накопление знаний и навыков по выполнению родительских функций по воспитанию детей.
- Развитие умения правильного поведения в определенных ситуациях с пользой для всей семьи.
- Эмоциональная поддержка родителей, обмен опытом в воспитании детей.

Особенности взаимодействия педагогического коллектива с семьями воспитанников

Основной целью взаимодействия является создание единого пространства семья - детский сад, как пространства развития личности ребенка в различных видах общения и деятельности.

Основные принципы, определяющие концептуальные положения взаимодействия педагога и семьи воспитанника ДОУ по созданию единого пространства развития ребенка:

- 1. Принцип преемственности, согласованных действий. Главный мотив взаимодействия родителей и педагогов заключается в согласованности воспитательных целей и задач, позиций обеих сторон; «выстроенных по принципу единства, уважения и требований к ребенку; распределения обязанностей и ответственности».
- 2. Принцип гуманного подхода к выстраиванию взаимоотношений семьи и ДОУ. Принцип взаимоотношений семьи и ДОУ на основе гуманности, толерантности, т.е. признание достоинства, свободы личности, терпимость к мнению другого; доброе, внимательное отношение всех участников взаимодействия.
- 3. Принцип от воспитателя ДОУ открытости по отношению к семье воспитанника. Истинная открытость будет в том случае, если провозглашаемые ценности

преобразуются в ценности, объединяющие социальный, интеллектуальный, культурный опыт всех взрослых, живущих в едином педагогическом пространстве: самих детей, членов их семей, воспитателей, специалистов ДОУ, социальное окружение.

- 4. Принцип индивидуального подхода к каждой семье. Разные семьи были и всегда будут. Эта разность зависит от многих факторов; от родительской и человеческой культуры, традиций семьи, социального положения, особенностей здоровья членов семьи, ее состава, жилищных условий, образовательного ценза, внутрисемейных отношений, предпочитаемого вида отдыха и многого другого.
- 5. Принцип эффективности форм взаимодействия семьи и ДОУ. Формы выбираются в соответствии с социально-психологическими условиями, интересами семьи, возможностями ДОУ и др. При выборе форм отдается предпочтение общению, пониманию, диалогу.
- 6. Принцип обратной связи. Она необходима для того, чтобы изучить мнение родителей по разным вопросам воспитания, деятельности ДОУ. Воспитатели хотят знать: как реагируют родители на предложения и советы со стороны воспитателей, имеют ли встречные предложения.

Выстроенная система педагогического партнерства ДОУ и семьи, представляет собой совокупность взаимосвязанных структурных компонентов: целевого (определяет цель и задачи партнерства), содержательного (содержательный компонент процесса взаимодействия педагогов с родителями определяется действующими программами), технологического (включающего основные направления и формы взаимного сотрудничества) и результативного (отражающего достигнутые результаты совместной деятельности).

Направления	Основные характеристики направления		
работы с семьей	Задачи	Формы	Ожидаемый
		взаимодействия	результат
Информационно-	• Знакомство с семьями	Диагностические:	• Сокращение
аналитическое	воспитанников.	а) групповые;	педагогической
	• Выявление реальных	б) индивидуальные:	дистанции между
	потребностей интересов	анкетирование,	педагогами и
	родителей в образовательных	интервьюирование,	родителями.
	и оздоровительных услугах.	беседы, опросы.	• Появление у
	• Определение уровня		родителей желания
	педагогической		заниматься
	компетентности родителей в		физическим
	вопросах психофизического		воспитанием ребенка
	благополучия ребенка.		в семье, осознание
	• Изучение и оценка работы		важности
	педагогического коллектива		сотрудничества с
	дошкольного учреждения с		педагогами в
	родителями, прогнозирование		вопросах
	дальнейшего сотрудничества.		психофизического
			воспитания ребенка.
Информирование	• Знакомство родителей с	Информационные	• Объективная
	оздоровительными и	формы:	оценка родителями

	T	T	
	образовательными услугами	а) групповые:	деятельности
	дошкольного учреждения, с	родительские	педагогов в
	содержанием и методами	собрания, беседы;	осуществлении
	физического воспитания	б) наглядно-	психофизического
	детей в детском саду и дома.	информационные:	развития и
		рекламные буклеты,	воспитания детей в
		визитная карточка	условиях
		дошкольного	дошкольного
		учреждения,	учреждения.
		информационные	
		стенды,	
		фотовыставки,	
		Интернет-ресурсы.	
Просвещение	• Расширение объема	Познавательные:	• Повышение
	элементарных педагогических	а) групповые:	уровня
	знаний и практических	психолого-	педагогической
	умений родителей по	педагогические	компетентности
	вопросам психофизического	тренинги, круглые	родителей в
	развития детей.	столы, практические	вопросах
	• Ознакомление родителей с	семинары,	оздоровления и
	особенностями оздоровления	родительские	физического
	и физического воспитания	конференции;	воспитания, обмен
	детей в дошкольном	б) информационно-	опытом семейного
	учреждении.	просветительские:	воспитания.
		информационные	
		ширмы, баннеры,	
		тематические	
		выставки,	
		информационные	
		буклеты, газета,	
		записи	
		видеофрагментов	
		режимных моментов	
	-	и др.	
Совместная	• Оказание помощи	а) групповые:	• Установление
деятельность	родителям в изучении	совместные занятия	доверительных
«педагоги –	спортивных интересов детей.	физическими	отношений между
родители – дети»	• Вовлечение родителей в	упражнениями	родителями и
	совместную двигательно-	родителей с детьми,	педагогами.
	игровую и творческую	физкультурно-	• Гармонизация
	деятельность с ребенком.	оздоровительные	детско-родительских
		праздники с	отношений в семье и
		участием детей и	в группе
		родителей,	дошкольного
		познавательно-	учреждения.
		оздоровительные	-
		досуги;	
		б) семейно-	
		творческие формы:	
		семейные проекты	
		(«книга сказок»,	
		«звезда недели»,	
	<u> </u>	порозда подолит,	1

«кулинарные
рецепты»);
рукописная книга,
портфолио или
копилка достижений
ребенка; дневник
наблюдений за
ребенком, семейные
альбомы-копилки.

3. ОРГАНИЗАЦИОННЫЙ РАЗДЕЛ

3.1. Основные направления оздоровительно-образовательной деятельности

3.1.1. Организация рациональной двигательной активности детей.

Забота о здоровье детей в нашем ДОУ складывается из создания условий, способствующих благоприятному развитию организма. Наиболее управляемым фактором внешней среды является двигательная нагрузка, влияние которой в пределах целенаправленное оптимальных величин может оказывать воздействие на оздоровление. Двигательная активность – это естественная потребность в движении, удовлетворение которой является важнейшим условием всестороннего развития И воспитания ребенка. Активная двигательная деятельность способствует:

- повышению устойчивости организма к воздействию патогенных микроорганизмов и неблагоприятных факторов окружающей среды;
- совершенствованию реакций терморегуляции организма, обеспечивающих его устойчивость к простудным заболеваниям;
 - повышению физической работоспособности;
- нормализации деятельности отдельных органов и функциональных систем, также возможной коррекции врождённых или приобретённых дефектов физического развития;
- повышению тонуса коры головного мозга и созданию положительных эмоций, способствующих охране и укреплению психического здоровья.

Основные принципы организации двигательной активности в детском саду:

- Физическая нагрузка должна быть адекватна возрасту, полу ребёнка, уровню его физического развития, биологической зрелости и здоровья.
- Двигательную активность необходимо сочетать с общедоступными закаливающими процедурами.
- Обязательное включение в комплекс физического воспитания элементов дыхательной гимнастики.
- Медицинский контроль за физическим воспитанием и оперативная медицинская коррекция выявленных нарушений в состоянии здоровья.
- Проведение физкультурных мероприятий с учетом медицинских ограничений и сроков медотводов.

• Включение в гимнастику и занятия физической культурой элементов корригирующей гимнастики для профилактики плоскостопия и искривления осанки.

Формы организации двигательной активности в ДОУ:

- Занятия физической культурой в спортивном зале, зале ЛФК, на спортивной площадке, бассейне;
 - музыкально-ритмическая деятельность;
 - утренняя гимнастика;
 - физкультминутки;
 - физкультурные досуги, праздники, развлечения, «Дни здоровья»;
 - индивидуальная работа с детьми по овладению ОВД.

Пути реализации рациональной двигательной активности детей:

- 1. выполнение режима двигательной активности всеми педагогами ДОУ;
- 2. преобладание циклических упражнений на занятиях по физической культуре для тренировки и совершенствования общей выносливости как наиболее ценного оздоровительного качества;
- 3. использование игр, упражнений соревновательного характера на занятиях по физической культуре и плаванию.

3.1.2. Воспитание у детей культуры здоровья, формирование привычки к здоровому образу жизни.

Необходимость воспитания физической культуры подчеркивают исследования, подтверждающие, что здоровье человека лишь на 7–8% зависит от успехов здравоохранения и более чем на 60% - от его образа жизни. В связи с этим актуально воспитание культуры здоровья уже в дошкольном детстве. Становление культуры человека обусловлено, прежде всего, процессом воспитания, педагогическим взаимодействием взрослого с ребенком, широким спектром педагогических средств и приемов.

Физическая культура здоровья дошкольника состоит из трех компонентов: осознанного отношения к здоровью и жизни человека; знаний о здоровье и умений оберегать, поддерживать и сохранять его; компетентностей, позволяющих дошкольнику самостоятельно и эффективно решать задачи здорового образа жизни и безопасного поведения, задачи, связанные с оказанием элементарной медицинской помощи.

Для реализации данного направления предполагается целенаправленная работа по воспитанию культуры здоровья, формированию привычек к здоровому образу жизни через такие формы работы с детьми, как:

- режимные моменты;
- непосредственно-образовательная деятельность;
- закаливающие процедуры после дневного сна;
- организация и проведение Недели Здоровья (1 раз в квартал);

и такие формы работы с родителями, как:

- тематические родительские собрания;
- школа успешных родителей;

- детско-родительские клубы;
- совместные детско-родительские мероприятия (физкультурные праздники, развлечения и т. п.);
- консультации специалистов ДОУ (индивидуальные, групповые, стендовые, на сайте ДОУ).

3.1.3. Психическое развитие детей и профилактика их эмоционального благополучия

здоровье Психическое детей обусловливается ИХ полноценным психическим развитием, которое, в свою очередь, предполагает развитие базовых психических процессов – восприятия, внимания, памяти, воображения, Эта задача решается через реализацию образовательной мышления, речи. программы ДОУ на основе использования принципов оздоровительной педагогики. Учитывая специфику дошкольного учреждения необходимо организацию образовательного процесса, способствующего обеспечить эмоциональному благополучию каждого ребенка, его полноценному развитию и повышению уровня здоровья.

Важнейшей составляющей частью в системе работы по психическому развитию детей является развитие графомоторных навыков детей.

Кроме использования традиционных приемов при подготовке дошкольников к овладению графикой письма используются инновационные подходы: игры, игровые и тренировочные упражнения на координацию движений рук; формирование пространственных представлений; чувства ритма; мышечно-связочного аппарата кистей рук; кинезиологические упражнения, направленные на развитие межполушарного взаимодействия.

Профилактика эмоционального благополучия детей в ДОУ осуществляется в двух основных направлениях:

- Обеспечение более благоприятного течения периода адаптации вновь прибывших детей.
- Создание благоприятной эмоциональной обстановки в каждом детском коллективе.

Благоприятное течение периода адаптации вновь прибывших детей обеспечивается комплексом психолого-педагогических *мероприятий*:

- анкетирование родителей с целью изучения индивидуальных особенностей каждого ребенка;
- ведение воспитателями адаптационных листов наблюдений за каждым ребенком;
- гибкий график последовательного введения вновь прибывших детей в группу;
 - постепенное увеличение времени пребывания детей в группе;
- использование специальных педагогических приемов (знакомство ребенка с жизнью в детском саду при помощи адаптационного альбома, организация фотовыставки «Моя семья», введение в групповую предметную среду любимых домашних игрушек детей и др.);

- создание эмоционального комфорта при укладывании детей на дневной сон;
- психолого-педагогическое просвещение родителей (групповые, индивидуальные и стендовые консультации);
- проведение психолого-медико-педагогических консилиумов по адаптации детей.

Созданию благоприятной эмоциональной обстановки в детском коллективе способствует использование педагогами форм, методов и приемов работы, направленных на предупреждение нежелательных аффективных проявлений у детей:

- диагностика эмоционального благополучия детей через наблюдение, анализ продуктивных видов деятельности детей, использование проективных методик;
- индивидуальные консультации психолога с воспитателями и родителями;
 - индивидуальные беседы психолога с воспитанниками;
- обеспечение спокойной обстановки в групповом помещении (избегание чрезмерно громкой речи, оперативное реагирование на конфликтные ситуации между детьми);
 - подвижные, сюжетно-ролевые игры, драматизация;
- обеспечение условий для полноценного дневного сна (режим проветривания, создания спокойной обстановки, соблюдение «ритуалов» подготовки ко сну);
- организация «уголков психологической разгрузки» (зон уединения детей) в группах;
- создание ситуации успеха для каждого ребенка в НОД и в свободной деятельности;
 - формирование культуры общения детей;
- проведение досугов, развлечений, праздников (совместных на возрастных параллелях, с родителями) и др.;
- рациональное применение «музыкотерапии» (используется при выполнении релаксационных упражнений, при укладывании детей на дневной сон и их пробуждении и др.).

Новые подходы в профилактике эмоционального благополучия:

- обучение детей приемам релаксации;
- разработка и введение в воспитательно-образовательный процесс игровых тренингов, проводимых психологом с детьми 5-7 лет, направленных на формирование умений дошкольников по оказанию психологической помощи и самопомощи в различных жизненных ситуациях.

Необходимость обучения детей приемам релаксации обусловлена тем, что большинству детей свойственно нарушение равновесия между процессами возбуждения и торможения, повышенная эмоциональность, двигательное беспокойство. Любые, даже незначительные стрессовые ситуации перегружают их слабую нервную систему. Мышечная и эмоциональная раскованность - важное условие для становления естественной речи и правильных те-

лодвижений. Детям нужно дать почувствовать, что мышечное напряжение по их воле может смениться приятным расслаблением и спокойствием. Установлено, что эмоциональное возбуждение ослабевает, если мышцы в достаточной степени расслаблены. При этом также снижается уровень бодрствования головного мозга, и человек становится наиболее внушаемым. Когда дети научатся свободно расслаблять мышцы, тогда можно перейти к вербальному воздействию. Важно знать, что метод релаксации, по заключению специалистов, является физиологически безопасным и не дает негативных последствий.

В момент вербального воздействия дети находятся в состоянии расслабленности, их глаза закрыты; происходит определенное отключение от окружающего. Это значительно усиливает воздействие слова на психику ребенка. Цель такого воздействия - помочь детям снять эмоциональное напряжение, обрести спокойствие, уравновешенность, уверенность в себе и в своей речи, а также закрепить в их сознании необходимость использования мышечной релаксацией после каких-либо стрессов.

Некоторым, особенно возбужденным, отвлекаемым детям не удается сосредоточиться на занятии и успокоиться во время проведения сеанса релаксации, когда требуется расслабление по контрасту с напряжением и когда только еще вырабатывается чувство мышцы. Не следует их заставлять непременно повторять упражнения. Можно разрешить им молча, спокойно посидеть на занятии, посмотреть, как расслабляются остальные. Пребывание в позе покоя уже само по себе окажет на них положительное воздействие.

3.1.4. Оздоровительно - профилактическое направление

Оздоровительно - профилактическая работа в ДОУ направлена в первую очередь на выполнение псанитарных правил. Большое внимание следует уделить профилактическим мероприятиям:

- осуществлять проветривание помещения, в которых пребывают дети, в соответствии с графиком;
 - дважды в день проводить влажную уборку групповых помещений;
- не загромождать групповые и спальные помещения мебелью, коврами;
- для обеспечения естественного освещения помещений шторы на окнах должны быть укороченными;
- 2 раза в год необходимо выполнять сушку, выморозку постельных принадлежностей (матрацев, подушек, одеял);
- 2 раза в год осуществлять чистку ковровых изделий (летом стирка, зимой чистка снегом);
 - правильно осуществлять подбор и расстановку комнатных растений;
- своевременно (до начала цветения) производить покос газонов и участков;
 - соблюдать правила применения и хранения моющих и дезсредств;
- во время карантинных мероприятий строго придерживаемся санэпидрежима.

Оздоровительно – профилактическая работа с детьми в ДОУ осуществляется:

- Специфической иммунопрофилактикой. Ее цель усилить или ослабить формирование иммунитета к возбудителю конкретного заболевания. Иммунитет за последнее столетие явно снизился. Об этом свидетельствует рост числа хронических воспалительных заболеваний. Вакцинопрофилактика стала ведущим методом борьбы с инфекционными заболеваниями. Активная профилактическая вакцинация детей должна проводиться в определенные периоды жизни и быть направленной на выработку общего специфического иммунитета.
- *Неспецифической иммунопрофилактикой*. Методов неспецифической профилактики болезней много, поскольку они представляют собой совокупность методов стимуляции скрытых резервов защитных сил организма, их совершенствования, гибкости, универсальности. К средствам повышения резистентности организма относятся:
 - плановые оздоровительные мероприятия;
 - закаливающие мероприятия;
- нетрадиционные методы дыхательная гимнастика, массаж и самомассаж;
- профилактика нарушения осанки, сколиоза и плоскостопия, близорукости.

3.2. Обеспечение реализации основных направлений Программы

COLO COCCIO TORRIO DE COMO DI DELLA RICIPADA PROPRIO DE LA COCCIO DEL COCCIO DE LA COCCIO DEL COCCIO DE LA COCCIO DE LA COCCIO DE LA COCCIO DE LA COCCIO DEL LA COCCIO DE LA COCCIO DEL LA COCCIO DEL LA COCCIO DEL LA COCCIO DE LA COCCIO DEL LA COCCIO DE		
Мероприятия	Ответственные,	
	сроки	
Подготовка материальной базы		
• Создание необходимых санитарно-гигиенических условий для	Заведующий ДОУ,	
проведения оздоровительных мероприятий	старший воспитатель,	
• Контроль уровня освещенности в групповых комнатах	заместитель заведующего,	
• Обеспечение условий для предупреждения травматизма в ДОУ	врач-педиатр	
(своевременный ремонт мебели и оборудования в группах и на		
участках, приобретение новой многофункциональной мебели на		
группы)		
• Осуществление косметического ремонта ДОУ с использованием		
строительных и отделочных материалов, имеющих санитарно-		
эпидемиологическое заключение об их соответствии требованиям,	постоянно	
предъявляемым к детским учреждениям		
• Дополнить все помещения термометрами для измерения		
температуры воздуха в помещении		
• Обеспечить зеленую зону на территории ДОУ (не менее 50%).		
Подготовка кадров; межгородское, краевое сотруд	дничество	
• Повышение квалификации педагогов, медицинских работников	Заведующий ДОУ,	
и узких специалистов ДОУ (аттестация, семинары, лекции,	старший воспитатель,	
самообразование)	заместитель заведующего,	
• Проведение семинаров-практикумов для медиков и педагогов	врач-педиатр,	
• Поиск, изучение и внедрение эффективных технологий и	медицинские и	
методик оздоровления	педагогические работники	
• Создание здорового микроклимата в коллективе взрослых и		
детей	постоянно	

- Проведение валеологизации образовательной деятельности
- Организация работы с родителями по проблеме сохранения и укрепления здоровья детей (выпуск газет, беседы, лекции, индивидуальные консультации, показ практической деятельности с детьми)
- Тесный контакт с узкими специалистами детской поликлиники
- Участие в научно-практических конференциях, семинарах, совещаниях различного уровня по вопросам оздоровления детей
- Приобретение нормативно-правовой, медицинской, метолической питературы.

М	етодической литературы.	
		ование детей в ДОУ, скрининг-тесты
1	Доврачебный осмотр	-анкетный тест-опрос родителей с помощью специальной анкеты -антропометрические измерения -измерение артериального давления -обследование состояния опорно-двигательного аппарата -исследование остроты зрения по таблицам Сивцева-Головина -лабораторные исследования -осмотр детей на педикулез -психолого-педагогические исследования (скрининг-тесты).
2	Осмотр врачом детского учреждения	-профилактические осмотры детей ДОУ: 1,5-3г1 раз в 3 мес., 3-7 лет - 1раз в 6 мес. (введение компьютеризованных методов скрининговых профилактических осмотров) -экспресс - оценка социального, генеалогического и биологического анамнеза ребенка при поступлении в ДОУ -диспансерное наблюдение за детьми с отклонениями в здоровье -контроль за физическим воспитанием детей -назначение общеукрепляющих и закаливающих процедур -оценка нервно-психического и физического развития ребенка -назначение обследования ребенка узкими специалистами в условиях поликлиники -работа по адаптации ребенка к ДОУ.
3	Осмотр детей специалистами	Дообследование или осмотр детей в зпикризные сроки
L	поликлиники	(по направлению врача ДОУ).
	2.Профилакт	ика инфекционных заболеваний
1	Проведение иммунизации в ДОУ	- планирование профилактических прививок (ежемесячно) -проведение подготовки ослабленным детям и детям с аллергической настроенностью организма (по показаниям) -согласование дня проведения прививок с родителями (пост) -оформление документации и медотводов (своевременно) - осмотр детей перед прививкой - отслеживание состояния ребенка после прививки.

2	Противоэпидемиологические,	-изоляция заболевшего ребенка		
-	дезинфекционные мероприятия			
	Accumpantation mercurpus instruments	карантина		
		-соблюдение карантинных мероприятий в случае		
		инфекционного заболевания в группе		
		-закрепление постоянного персонала в карантинных группах		
		-проведение влажной уборки помещений(2 раза в день),		
		генеральной 1 раз в месяц с применением дезсредств		
		-дезинфекция медицинских инструментов многоразового		
		пользования		
		пользования -проведение дезинсекции и дератизации (по плану)		
		-профилактика гельминтозов.		
		προφισιατία του 2.000 μετα του 2.00		
	3. Формы	и методы оздоровления детей		
1	адаптационная работа	- патронаж к ребенку перед поступлением в ДОУ;		
	-	- прием детей в группы не более 1-2 детей в неделю;		
		- знакомство с медицинскими документами из		
		поликлиники;		
		- сбор дополнительных сведений о раннем развитии,		
		воспитании, привычках, индивидуальных особенностях		
		ребенка		
		- временное сокращение пребывание ребенка в группе		
		- особое внимание ребенку, ласковое обращение		
		- отмена всех закаливающих мероприятий, прививок		
		- тесный контакт с родителями		
		-усиление санитарно-гигиенических мероприятий		
		- назначение витаминов, адаптагенов, фитотерапии.		
2	организация режимных	-щадящий режим дня		
	мероприятий	-контроль за воздушным режимом в групповых комнатах		
		(режим проветривания)		
		-температурный режим в групповых комнатах (по		
		нормам оздоровительного детского учреждения)		
		-рациональное сочетание температуры воздуха и одежды		
2	1 HOV	детей.		
3	физическое воспитание в ДОУ	-утренняя гимнастика		
		- занятия физической культурой		
		-музыкально-ритмические занятия;		
		-гимнастика, стимулирующая деятельность речевых		
		центров -релаксация (в течение дня)		
		-физкультурные минутки (во время занятий) -подвижные игры (на прогулках)		
		-подвижные игры (на прогулках) -спортивные упражнения (санки, лыжи, велосипед)		
		-оздоровительная физкультура, массаж		
		-спортивные праздники		
		-малый туризм		
		-самостоятельная двигательная деятельность детей в		
		течение дня.		
		комплексы упражнений:		
		- для профилактики плоскостопия		
		-профилактики плоскостопия		
		профиликтики эрения		

		·	
		- для снятия нервно-эмоционального напряжения	
		-корректирующие упражнения на осанку	
		-артикуляционная гимнастика	
		-пальчиковая гимнастика	
		-дыхательная гимнастика.	
4	система закаливающих	1. Элементы закаливания в повседневной жизни:	
	мероприятий	-гигиенические процедуры (умывание, мытье рук)	
		- полоскание зева рта после еды	
		-прогулки на свежем воздухе 2 раза в день	
		(длительность зависит от возраста и от погодных	
		условий)	
		- контрастные воздушные ванны (в течение дня при	
		смене режимных моментов)	
		- солнечные ванны	
		-хождение босиком в группе (летом на участке)	
		- дневной сон при открытых фрамугах	
		2. Специальные закаливающие воздействия:	
		- душ, купание в бассейне	
		- обширное умывание.	
8	музыкотерапия	-музыкальное сопровождение режимных моментов	
		-пение	
		-ритмика, логоритмика.	

3.3. Описание материально-технического обеспечения Программы

В ДОУ создано достаточное материально-техническое оснащение для реализации Программы.

3.4. Обеспеченность методическими материалами, средствами обучения и воспитания

- Методические пособия для педагогов ДОУ по всем направлениям развития детей в возрасте от 1.5 л до 7 лет (по образовательным областям).
- Методические рекомендации для педагогов по планированию образовательного процесса в разных возрастных группах.
- Методические рекомендации для педагогов по организации жизни детей в разных возрастных группах.
- Комплекты развивающих пособий для детей по направлениям образования и по возрастным группам.
 - Комплекты дидактических и демонстрационных материалов.
 - Электронные образовательные ресурсы.
 - Детская художественная литература.
- Технические средства обучения (технические устройства, аппаратура).

Программно-методическое обеспечение

Автор (авторский коллектив и др.)	Наименование издания	Выходные данные/ год издания	
Обязательная часть			
Анисимова М.С.	«Двигательная деятельность детей	«Детство-Пресс»,	

	3-5 лет. Методический комплект программы «Детство»	2017г.
Анисимова М.С.	«Двигательная деятельность детей 5-7 лет. Методический комплект программы «Детство»	«Детство-Пресс», 2017г.
Грядкина Т.С.	«Образовательная область «Физическая культура». Методический комплект программы «Детство». ФГОС»	«Детство-пресс», 2016г.
Соколова Л.А.	«Комплексы сюжетных утренних гимнастик для дошкольников»,	«Детство-Пресс», 2017г.
Сочеванова Е.А.	Летние виды спорта и спортивные дисциплины	«ИЗДАТЕЛЬСТВО» ДЕТСТВО-ПРЕСС», 2014г.
Часть, ф	рормируемая участниками образовательных о	тношений
Аристова Ю.В.	Программа дошкольного образования по формированию культуры здорового образа жизни и патриотическому воспитанию детей подготовительной группы «Будь здоров, как Максим Орлов!»	2014г.
Токаева Т.Э.	«Будь здоров, дошкольник. Программа физического развития детей 3-7 лет. ФГОС»	«Сфера», 2016г.
Токаева Т.Э.	«Технология физического развития детей 3- 4 лет». Соответствует ФГОС ДО	«Сфера», 2016г.
Алябьева Е.А.	«Нескучная гимнастика». Тематическая утренняя зарядка для детей 5-7 лет. ФГОС ДО	«Сфера», 2015г.
Бабенкова Е.А., Параничева Т.М.	«Подвижные игры на прогулке»	«Сфера», 2015г.
Борисова М.М.	«Малоподвижные игры и игровые упражнения. Для занятий с детьми 3-7 лет». Методическое пособие. ФГОС	«Мозаика-Синтез», 2016г.
Гулидова Т.В., Осипова Н.А.	«Взаимодействие детского сада с семьей в физкультурно-оздоровительной деятельности дошкольников». ФГОС	«Учитель», 2016г.
Разумовская О.К.	«Знай и умей. Игры для детей 3-7 лет». Методическое пособие. ФГОС ДО	«Сфера», 2017г.
Пензулаева Л.И.	«Оздоровительная гимнастика. Комплексы упражнений для детей 3-7 лет»	«Мозаика-Синтез», 2017г.
Соломенникова Н.М.	«Организация спортивного досуга дошкольников 4-7 лет»	«Учитель г. Волгоград, 2015г.
Сучкова И.М.,	«Физическое развитие. Планирование	«Учитель
Мартынова Е.А.	работы по освоению образовательной области детьми 2-4 лет по программе «Детство». ФГОС ДО	г. Волгоград», 2016г.
Степаненкова Э.Я.	«Сборник подвижных игр 2-7 лет»	«Мозаика-Синтез», 2016г.
Сулим Е.В.	«Занятия физкультурой. Игровой стрейчинг для дошкольников». Соответствует ФГОС ДО	«Сфера», 2017г.
Шорыгина Т. А.	«Беседы о здоровье». Методические рекомендации	«Сфера», 2017г.

Авторский коллектив	Программа «Здоровый малыш»	2013г.
педагогов ДОУ		

3.5. Режим дня и/или распорядок дня

ДОУ посещают дети с 1,5 лет, по пятидневной рабочей неделе, с 12-часовым пребыванием. При организации режима учитывается социальный заказ родителей, наличие специалистов, педагогов, медицинских работников, подходы к обучению и воспитанию дошкольников при организации всех видов детской деятельности. При осуществлении режимных моментов учитываются индивидуальные и возрастные особенности ребенка (длительность сна, вкусовые предпочтения, характер, оздоровительные мероприятия и т.д.).

В ДОУ организован гибкий режим дня. Это рациональная продолжительность и разумное чередование различных видов деятельности и отдыха детей в течение дня. Основным принципом правильного построения режима является его соответствие возрастным психофизиологическим особенностям детей.

Режим дня для детей дошкольного возраста разрабатывается с учётом возрастных норм и требований СП 2.4. 3648–20. На теплый и холодный периоды года составлены отдельные режимы дня.

При организации режима пребывания детей в дошкольных образовательных организациях (группах) более 5 часов организуется прием пищи с интервалом 3 - 4 часа и дневной сон; при организации режима пребывания детей до 5 часов - организуется однократный прием пищи.

Общая продолжительность суточного сна для детей дошкольного возраста 12 - 12,5 часа, из которых 2 - 2,5 часа отводится на дневной сон. Для детей от 3 до 7 лет дневной сон организуют однократно продолжительностью не менее 3 часов. Перед сном не рекомендуется проведение подвижных эмоциональных игр, закаливающих процедур. Во время сна детей присутствие воспитателя (или его помощника) в спальне обязательно.

Допустимый объем недельной образовательной нагрузки, включая дополнительное образование, для детей дошкольного возраста составляет:

- в младшей группе (дети 4-го года жизни) 11 основных видов организованной образовательной деятельности;
- в средней группе (дети 5-го года жизни) 12 основных видов организованной образовательной деятельности;
- в старшей группе (дети 6-го года жизни) 15 основных видов организованной образовательной деятельности;
- в подготовительной (дети 7-го года жизни) 17 основных видов организованной образовательной деятельности;

Максимально допустимое количество основных видов организованной образовательной деятельности в первой половине дня во второй младшей и средней группах составляет 2 основных вида организованной образовательной деятельности, в старшей и подготовительной - 3.

Продолжительность основных видов организованной образовательной деятельности:

- в младшей группе (дети 4-го года жизни) 15 минут;
- в средней группе (дети 5-го года жизни) 20 минут;
- в старшей группе (дети 6-го года жизни) 25 минут;
- в подготовительной (дети 7-го года жизни) 30 минут.

С целью переключения детей на творческую активность и динамическую деятельность для снятия физического и умственного напряжения повышения эмоционального тонуса организма в режим работ всех возрастных групп введено проведение ежедневных игровых пауз между образовательными деятельностями, длительностью не менее 10 минут. Проведение физминуток является обязательным при организации образовательной деятельности статического характера, содержание их определяется каждым педагогом индивидуально.

Образовательная деятельность, требующая большой умственной нагрузки (развитие математических представлений, обучении грамоте), планируются в наиболее благоприятные дни (вторник, среда, четверг) для профилактики утомления детей и сочетается с физической культурой и музыкой.

Труд детей старшей и подготовительной групп проводится в форме самообслуживания (дежурство по столовой, сервировка столов, помощь в подготовке к занятиям, уход за комнатными растениями и т.п.). Его продолжительность не должна быть больше 20 минут в день.

Правильно подобранный режим дня обеспечивает сохранение и укрепление здоровья детей: предохраняет нервную систему от переутомления; создает благоприятные условия для их физического и психического развития; поддерживает бодрое состояние ребенка; способствует правильному функционированию внутренних органов. С учетом особого состояния ребенка (период выздоровления после болезни; период адаптации к детскому учреждению; условия жизни дома), назначается щадящий индивидуальный режим со строгой дозировкой физической нагрузки, специального выбора закаливающих процедур, игр и других видов деятельности.

При организации педагогического процесса активно используются учебно-игровые методы и приемы, способствующие развитию и формированию познавательных интересов дошкольника.

Ежедневная продолжительность прогулки детей составляет не менее 4 часов в день (может изменяться в зависимости от температуры воздуха). Прогулка организуется 3 раза в день: в первую половину дня — до обеда и во вторую половину дня — до ужина и перед уходом домой.

Максимальная продолжительность непрерывного бодрствования детей от 3 лет до 7 лет составляет 5,5-6 часов. Самостоятельная деятельность занимает в режиме дня 3-4 часа.

В период адаптации к условиям детского сада, дети освобождаются от специально организованной деятельности, основой познавательной, творческой деятельности ребенка в этот период является игровая деятельность. Обучению новому материалу впоследствии ведется индивидуально или подгруппами. Педагог-психолог наблюдает и корректирует воспитательно-образовательный процесс, нацеливает сотрудников детского сада на создание благоприятного,

эмоционально-психологического микроклимата в отдельно возрастных группах и в дошкольном учреждении в целом.

В середине года (январь) для воспитанников дошкольных групп организуются каникулы, во время которых основные виды организованной образовательной деятельности не проводятся, так же как и в летний период. В это время продолжительность прогулок увеличивается, проводятся спортивные и подвижные игры, спортивные праздники, театрализованные представления.

В связи с тем, что в холодное время года дети не могут осуществлять прогулки с учетом требований СанПина 2.4.1.3049-13, Программа предусматривает включение в двигательный режим, во время, отведенное для прогулок, спортивные игры, театрализованные представления, развлечения, просмотры детских передач и мультфильмов и т.д.

Последние две недели мая, в конце каждого психологического возраста, проводится педагогическая диагностика.

После дневного сна, подъем, гимнастка пробуждения и закаливающие процедуры осуществляются по мере пробуждения детей.

В летнее время все виды детской деятельности максимально выносятся на улицу. Закаливающие мероприятия осуществляются систематически в соответствии со временем года и возрастом детей.

Модель двигательного режима - это комплекс различных видов и форм организации двигательной деятельности детей в режиме дня. Введение модели направлено на решение задач:

- оздоровительных: в удовлетворении потребности детей в движении, совершенствовании систем и функций организма, сохранение и укрепление здоровья;
- воспитательных, направленных на развитие умственных, духовных и физических способностей детей;
- образовательных, направленных на овладение детьми определённым образом знаний, умений, навыков, физических качеств.

Модель двигательного режима включает в себя физкультурно - оздоровительную деятельность, организованную образовательную деятельность по физической культуре, самостоятельную двигательную деятельность детей, физкультурно-массовые мероприятия.

В объеме двигательной активности воспитанников 5 - 7 лет следует предусмотреть в организованных формах оздоровительно-воспитательной деятельности 6 - 8 часов в неделю с учетом психофизиологических особенностей детей, времени года и режима работы дошкольных образовательных организаций.

Для реализации двигательной деятельности детей используются оборудование и инвентарь физкультурного зала и спортивных площадок в соответствии с возрастом и ростом ребенка.

С использованием модели двигательной активности детей в возрасте от 3 до 7 лет предполагается обеспечить удовлетворение биологической потребности детей в двигательной активности, наполнить рациональным содержанием, основанном на оптимальном соотношении разных видов

деятельности, подобранных с учётом возрастных и индивидуальных особенностей.

Приложение

Новые, нетрадиционные методы иммунопрофилактики

Дыхательная гимнастика, упражнения для профилактики близорукости, плоскостопия и нарушения осанки, самомассаж, релаксационные упражнения, способствующие стабилизации и активизации энергетического потенциала организма и повышению пластичности сенсомоторного обеспечения психических процессов. Данные методы необходимо ввести в систему оздоровительных мероприятий.

Дыхательная гимнастика. Одной из важнейших целей организации правильного дыхания у детей является формирование у них базовых составляющих произвольной саморегуляции. Ведь ритм дыхания - единственный из всех телесных ритмов, подвластный спонтанной, сознательной и активной регуляции со стороны человека. Тренировка делает глубокое медленное дыхание простым и естественным, регулируемым непроизвольно.

В начале курса занятий необходимо уделить большое внимание выработке правильного дыхания, что оптимизирует газообмен и кровообращение, венбрюшной всех участков легких, массаж органов способствует общему оздоровлению и улучшению самочувствия. Правильное дыхание успокаивает и способствует концентрации внимания. Дыхательные упражнения всегда должны предшествовать самомассажу и другим заданиям. Основным является полное дыхание, т.е. сочетание грудного и брюшного дыхания; выполнять его нужно сначала лежа, потом сидя и, наконец, стоя. Пока ребенок не научится дышать правильно, рекомендуется положить одну его руку на грудь, другую - на живот (сверху зафиксировать их руками взрослого психолога, педагога, родителей) для контроля за полнотой дыхательных движений. После выполнения дыхательных упражнений можно приступать к упражнениям, способствующим самомассажу другим психической ребенка, увеличению его энергетического активности адаптационного потенциала.

Массаж и самомассаж. Механизм действия массажа заключается в том, что возбуждение рецепторов приводит к различным функциональным изменениям во внутренних органах и системах. Массаж в области применения оказывает механическое воздействие на ткани, результатом которого являются передвижение тканевых жидкостей (крови, лимфы), растяжение и смещение тканей, активизация кожного дыхания.

Методика профилактики зрительного утомления и развития зрения у детей.

По данным Э.С. Аветисова, близорукость чаще возникает у детей с отклонениями в общем состоянии здоровья. Среди детей, страдающих близорукостью, число практически здоровых в 2 раза меньше, чем среди всей группы обследованных школьников. Несомненно, связь близорукости с простудными, хроническими, тяжелыми инфекционными заболеваниями. У

близоруких детей чаще, чем у здоровых, встречаются изменения опорнодвигательного аппарата — нарушение осанки, сколиоз, плоскостопие. Нарушение осанки, в свою очередь, угнетает деятельность внутренних органов и систем, особенно дыхательной и сердечно-сосудистой. Следовательно, у тех, кто с самых ранних лет много и разнообразно двигается, хорошо закален, реже возникает близорукость даже при наследственной предрасположенности.

Разумный режим дня, двигательная активность, правильное питание, проведение специальных упражнений для глаз - все это должно занять важное место в комплексе мер по профилактике близорукости и её прогрессированию, поскольку физическая культура способствует как общему укреплению организма и активизации его функций, так и повышению работоспособности глазных мышц и укреплению склеры глаз.

Формирование и коррекция осанки. Профилактика плоскостопия.

В дошкольном возрасте осанка ребенка только формируется, и любое нарушение условий этого формирования приводит к патологическим изменениям. Скелет дошкольника обладает лишь чертами костно-мышечной системы. Его развитие еще не завершено, во многом он состоит из хрящевой ткани. Этим обусловлены дальнейший рост и в то же время сравнительная мягкость, податливость костей, что грозит нарушением осанки при неправильном положении тела, отягощении весом и т.д. Особую опасность неправильная поза представляет для малоподвижных детей, удерживающие тело в вертикальном положении, не получают у них должного развития. Осанка зависит от общего состояния скелета, суставно-связочного аппарата, степени развития мышечной системы.

Наиболее действенным методом профилактики патологической осанки является правильное физическое воспитание ребенка. Оно должно начинаться с первого года жизни. Это очень важно, так как осанка формируется с самого раннего возраста. По мере роста малыша постепенно включаются новые средства физического воспитания. К 7 годам у здорового дошкольника позвоночник, как правило, приобретает нормальную форму и соответственно вырабатывается правильная осанка. Нередко плоскостопие является одной из причин нарушения осанки. При плоскостопии, сопровождающемся уплотнение свода стоп, резко понижается опорная функция ног, изменяется положение таза, становится трудно ходить. Основной причиной плоскостопия является слабость мышц и связочного аппарата, принимающих участие в поддержании свода. В основе профилактики лежит, во-первых, укрепление мышц, сохраняющих свод, во-вторых, ношение рациональной обуви и, в-третьих, ограничение нагрузки на нижние конечности.

Главным средством профилактики плоскостопия является специальная гимнастика, направленная на укрепление мышечно-связочного аппарата стоп и голени. Такие виды движения и бег не только хорошо воздействует на весь организм, но и служат эффективным средством, предупреждающим образование плоскостопия. Особенно полезна ходьба на носках и наружных краях стопы.

Кинезиологические упражнения

- 1. «Кулак-ребро-ладонь». Ребенку показывают три положения руки на плоскости стола, последовательно сменяющих друг друга: ладонь на плоскости, сжатая в кулак, ладонь ребром на плоскости стола, распрямленная ладонь на плоскости стола. Ребенок выполняет пробу вместе с взрослым, затем самостоятельно 8-10 раз. Проба выполняется сначала правой рукой, затем левой, затем двумя руками вместе. При затруднениях в выполнении упражнения можно предложить ребенку помогать себе командами («кулак» «ребро»-«ладонь»), произносимыми вслух или про себя.
- 2. «Лезгинка». Ребенок складывает левую руку в кулак, большой палец отставляет в сторону, кулак разворачивает пальцами к себе. Правой рукой прямой ладонью в горизонтальном положении прикасается к мизинцу левой. После этого одновременно меняет положение правой и левой рук в течение 6-8 смен позиций. Необходимо добиваться высокой скорости смены положений.
- **3. «Ухо-нос».** Левой рукой взяться за кончик носа, а правой за противоположное ухо. Одновременно отпустить ухо и нос, хлопнуть в ладоши, поменять положение рук «с точностью до наоборот».
- **4.** «Замок». Скрестить руки ладонями друг к другу, сцепить пальцы в замок, вывернуть руки к себе. Двигать пальцем, который укажет ведущий. Последовательно в упражнении должны участвовать все пальцы обеих рук. в дальнейшем дети могут выполнять упражнение в парах.
- **5.** «Мельница» Выполняется стоя. Предложите детям делать одновременные круговые движения рукой и ногой. Сначала левой рукой и левой ногой, правой рукой и правой ногой, правой ногой, правой рукой и левой ногой. Сначала вращение выполняется вперед, затем назад, затем рукой вперед, а ногой назад. Выполняйте так, чтобы рука и противоположная нога двигались одновременно с вращением глаз вправо, влево, вверх, вниз.
- 6. «Зеркальное рисование». Положите на стол чистый лист бумаги. Возьмите в обе руки по карандашу или фломастеру. Начните рисовать одновременно обеими руками зеркально-симметричные рисунки, буквы. При выполнении этого упражнения почувствуйте, как расслабляются глаза и руки. Когда деятельность обоих полушарий синхронизируется, заметно увеличивается эффективность работы всего мозга.
- **7. «Вращение».** Вращайте карандаш сначала между пальцами правой руки, затем левой (между большим и указательным; указательным и средним; средним и безымянным; безымянным и мизинцем; затем в обратную сторону). Сначала упражнение выполняется одной рукой, потом одновременно двумя.
- **8.** «**Руки-ноги**». Прыжки на месте с одновременными движениями руками и ногами.

Ноги вместе – руки врозь.

ноги врозь – руки вместе.

ноги вместе – руки вместе.

ноги врозь – руки врозь.

Релаксация

Релаксацию можно проводить как в начале или середине занятия, так и в конце - с целью интеграции приобретенного в ходе занятия опыта. Интеграция в теле - релаксация, самонаблюдение, воспоминание событий и ощущений - является частью единого процесса. Эти три составляющие создают необходимые условия для осознания ребенком ощущений и навыков, усвоенных в ходе занятия. Мы учим ребенка произвольно расслаблять мышцы, эмоционально успокаиваться, настраиваться на предстоящую работу, а также снимать эмоциональное напряжение после стрессовых ситуаций.

При выполнении специальных упражнений на релаксацию, а также в начале, середине или конце занятия, когда необходимо сбросить накопившееся напряжение и восстановить силы, рекомендуется: принять удобную позу, расслабившись и закрыв глаза, выполнить несколько циклов глубокого дыхания, прослушивая соответствующую музыку и вызывая в воображении (визуализируя, представляя) нужные цвета или образы.

Релаксационные упражнения

Дети ложатся на пол, закрывают глаза, каждый принимает одну из предложенных педагогом или просто удобную для себя позу, делает 3-4 цикла глубокого дыхания в индивидуальном темпе.

- 1). «Пляж». Представьте, что вы лежите на теплом песке и загораете. Ласково светит солнышко и согревает нас. Веет легкий ветерок. Вы отдыхаете, слушаете шум прибоя, наблюдаете за игрой волн и танцами чаек над водой. Прислушайтесь к своему телу. Почувствуйте позу, в которой вы лежите. Удобно ли вам? Попытайтесь изменить свою позу так, чтобы вам было максимально удобно, чтобы вы были максимально расслаблены. Попробуйте представить себя всего целиком и запомните возникший образ (пауза). Потягиваемся, делаем глубокий вдох и выдох, открываем глаза, медленно садимся и не спеша встаем».
- 2). «Ковер-самолет». Мы ложимся на волшебный ковер-самолет; ковер плавно и медленно поднимается, несет нас по небу, тихонечко покачивает, убаюкивают; ветерок нежно обдувает усталые тела, все отдыхают. Далеко внизу проплывают дома, леса, поля, реки и озера. Постепенно ковер-самолет начинает снижаться и приземляется в нашей комнате (пауза). Потягиваемся, делаем глубокий вдох и выдох, открываем глаза, медленно садимся и аккуратно встаем. Для выдоха из длительной (более 10 мин.) глубокой релаксации и возвращения в состояние «здесь и сейчас», лежа на спине, выполнить последовательно упражнения, каждое из которых занимает около 30 сек.
 - сделать 3 5 циклов глубокого дыхания;
 - потянуться всем телом, вытягивая руки за голову и носки ног от себя;
- поднять одно колено, перекинуть его через другую ногу и постараться достать им до пола.

Плечи при этом должны оставаться на полу. Повторить движения несколько раз в каждую сторону; потереть ладонь о ладонь и подошву, о подошву; подтянуть колени к груди и обхватить их руками. Прокатиться несколько раз на спине вперед-назад, раскачиваясь, как «корзиночка»

(«качалка»), или перекатываясь, как «бревнышко». Делать его нужно на ровной и достаточно мягкой поверхности.

Литература:

- 1. Развивающая педагогика оздоровления под ред. В.Т.Кудрявцева, Б.Б.Егорова (стр. 249.
- 2. Оздоровление детей в условиях детского сада под ред. Л.В. Кочетковой (стр.71).
 - 3. Воспитатель ДОУ № 1-2008г. (стр.9).
 - 4. Оздоровительная работа по программе «Остров здоровья» (стр.64).

Комплекс дыхательных упражнений

Универсальным является обучение четырехфазовым дыхательным упражнениям, содержащим равнее по времени этапы: «вдох-задержка — выдох-задержка». Вначале каждый из них может составлять 2 - 3 сек. с постепенным увеличением до 7 сек. Как уже отмечалось, вначале необходима фиксация психологом рук ребенка, что значительно облегчает обучение. Психолог должен также вслух отсчитывать указанные временные интервалы с постепенным переходом к самостоятельному выполнению упражнений ребенком. Правильное дыхание - это медленное, глубокое, диафрагмальное дыхание, при котором легкие заполняются от самых нижних отделов до верхних, состоящее из следующих четырех этапов:

- 1-й вдох: расслабить мышцы живота, начать вдох, опустить диафрагму вниз, выдвигая живот вперёд; наполнить среднюю часть легких, расширяя грудную клетку с помощью межреберных мышц; приподнять грудину и ключицы, наполнить воздухом верхушки легких.
 - 2-й пауза.
- 3-й выдох: приподнять диафрагму вверх и втянуть живот; опустить ребра, используя группу межреберных мышц; опустить грудину и ключицы, выпуская воздух из верхушек легких.
 - 4-й пауза.

Отработку дыхательных упражнений лучше всего начинать со стадии выдоха, после чего, выждав естественную паузу и дождавшись момента, когда появится желание вдохнуть, сделать приятный, глубокий, без напряжения вдох ртом или носом. Нужно внимательно следить за тем, чтобы двигалась диафрагма, и оставались спокойными плечи. При выполнении упражнения в положении сидя или стоя не нагибаться вперед. Все упражнения выполняются по 3-5раз.

- 1. Сделать полный выдох, набрать воздух медленно через нос, следя за тем, чтобы передняя брюшная стенка все больше выдавалась вперед (набирать воздух свободно, не напрягаясь). При этом диафрагма уплощается, увеличивая объем легких, грудная клетка расширяется. На 2 5сек. задержать воздух, затем начать выдох ртом с подтягиванием брюшной стенки; в конце выдоха опускается грудь. Вдыхать и выдыхать плавно, избегая толчков.
- 2. Правую руку положить на область движения диафрагмы. Сделать выдох и, когда появится, желание вдохнуть, с закрытым ртом сделать глубокий,

без напряжения вдох носом. Затем пауза (задержать грудную клетку в расширенном состоянии). Сделать полный выдох, медленно и плавно выпуская воздух через нос. Пауза.

- 3. После выдоха начать дыхание через нос, следя, правильно ли работают диафрагма, нижние ребра и мышцы живота, спокойны ли плечи. Выдержав паузу, начать постепенный, плавный выдох через узкое отверстие, образованное губами. При этом должно возникнуть ощущение, будто струя воздуха является продолжением воздушного потока, идущего от диафрагмы. Необходимо следить за тем, чтобы не было напряжения в верхней части грудной клетки и шее. При ощущении напряжения следует, расслабившись, медленно покачать головой вправо-влево, вперед-назад, по кругу.
- 4. «Шарик». Повышение эффективности выполнения дыхательных упражнений достигается благодаря использованию образного представления, подключения воображения, так хорошо развитого у детей. Например, возможен образ желтого или оранжевого теплого шарика, расположенного в животе (соответственно надувающегося и сдувающегося в ритме дыхания). Ребенку также предлагается вокализировать на выдохе, припевая отдельные звуки (а, о, у, щ, х) и их сочетания (з переходит в с, о в у, ш в г ц, х и т.п.).
- 5. «Ветер». На медленном выдохе пальцем или всей ладонью прерывать воздушную струю так, чтобы получился звук ветра, клич индейца, свист птицы.
- 6. Сесть или встать прямо. Сделать медленный вдох через нос и медленный выдох через узкое отверстие, образованное губами, на свечу (перышко, воздушный шарик), которая стоит перед ребенком. Голову вперед не тянуть. Пламя должно плавно отклониться по ходу воздушной струи, Затем немного отодвинуть свечу и повторить упражнение; еще больше увеличить расстояние и т.д. Обратите внимание ребенка на то, что при удалении свечи мышцы живота будут все более напряженными.

После усвоения ребенком этих навыков можно переходить к упражнениям, в которых дыхание согласуется с движением. Они выполняются на фазе вдоха и выдоха, во время пауз удерживается поза.

- 7. Исходное положение (и. п.) лежа на спине. По инструкции ребенок медленно поднимает одну руку (правую, левую), ногу (левую, правую) затем две конечности одновременно на вдохе и удерживает в поднятом положении во время паузы; медленно опускает на выдохе; расслабляется во время паузы. После этого У. выполняется лежа на животе.
- 8. И.п. сесть на пол, скрестив ноги, спина прямая (!). Поднимать руки вверх над головой с вдохом и опускать вниз на пол перед собой с выдохом, немного сгибаясь при этом. Это упражнение хорошо тем, что оно автоматически заставляет ребенка дышать правильно, у него просто нет другой возможности.
- 9. И. п. то же, либо встать на колени и сесть на пятки, ноги вместе. Прямые руки расставлены в стороны параллельно полу. Кисти сжаты в кулаки, кроме больших пальцев, вытянутых вовне. С вдохом поворачивать руки большими пальцами вверх; с выдохом вниз. Вариант: руки вытянуты вперед, и большие пальцы поворачиваются в такт дыханию налево и направо.

- 10. И.п. то же. Прямые руки вытянуты вперед или в стороны на уровне плеч, ладони смотрят вниз. С вдохом поднять левую кисть вверх, одновременно опуская правую вниз (движение только в лучезапястном суставе). С выдохом левая кисть идет вниз, правая вверх.
- 11. И. п. то же. Дыхание: только через левую, а потом только через правую ноздрю. При этом правую ноздрю закрывают большим пальцем правой руки, а левую мизинцем правой руки. Дыхание медленное, глубокое. Как утверждают специалисты в области восточных оздоровительных практик, в первом случае активизируется работа правого полушария головного мозга, что способствует успокоению и релаксации. Дыхание же через правую ноздрю активизирует работу левого полушария головного мозга, повышая рациональный (познавательный) потенциал.
- 12. И. п. встать, ноги на ширине плеч, руки опущены, ладони обращены вперед. На быстром вдохе руки притягиваются к подмышкам ладонями вверх. На медленном выдохе опускаются вдоль тела ладонями вниз. Такой тип дыхания оказывает мощное мобилизующее действие, быстро снимает психо-эмоциональное напряжение.
- 13. И.п. то же. На медленном вдохе руки плавно разводятся в стороны и поднимаются вверх (или в стороны и к груди) «притягивающее движение». На выдохе «отталкивающее движение» опускаются вдоль тела ладонями вниз. Это упражнение гармонично сочетается с представлением о втягивании в себя солнечного света и тепла, распространении его сверху вниз по всему телу.
- 14. И. п. встать, ноги вместе, руки опущены. На вдохе медленно поднять расслабленные руки вверх, постепенно «растягивая» все тело (не отрывать пятки от пола); задержать дыхание. На выдохе, постепенно расслабляя тело, опустить руки и согнуться в пояснице; задержать дыхание. Вернуться в и. п.
- 15. И. п. встать, ноги на ширине плеч, руки сжаты в кулаки, большие пальцы внутри ладоней, кулаки прижаты к низу живота. На медленном вдохе, поднять кулаки над плечами, сохраняя локти слегка согнутыми, прогнуться в спине, разводя плечи и запрокидывая голову; вытянуться вверх, распрямляя руки и поднимаясь на носки (представьте, что вы только что проснулись и сладко потягиваетесь). Зафиксировать эту позу, задержать дыхание. На выдохе руки вниз, пытаясь «достать» пальчиками до пола.
- 16. Ребенок кладет одну руку на грудь или живот и акцентирует внимание на том, как на вдохе рука поднимается, а на выдохе опускается. Затем в такт с дыханием другой рукой он показывает, как дышит (на вдохе рука поднимается до уровня груди, а на выдохе опускается). Далее ребенок должен плавно и медленно поднимать и опускать руку или обе руки одновременно в такт дыханию, но уже на определенный счет (на 8, на 12).

В процессе последующей коррекции отработанные и закрепленные (автоматизированные) дыхательные упражнения сочетаются с любым из описываемых ниже заданий, что требует дополнительного внимания со стороны специалиста.

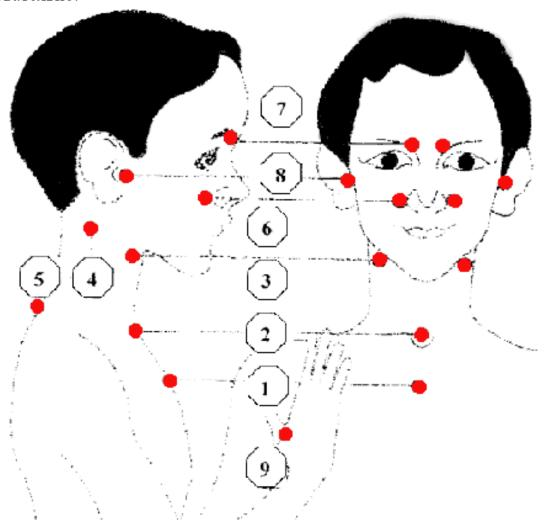
Массаж и самомассаж

Обучение ребенка самомассажу рекомендуется проводить в несколько этапов. Сначала взрослый массирует его тело сам, затем - руками самого ребенка, наложив сверху свои руки, только после этого ребенок выполняет самомассаж самостоятельно.

Попросите его описать свои ощущения до и после массажа: «Возможно, что-то изменилось? Что? Где? На что это похоже?». Например, массируемые (или иные) части тела стали более теплыми, горячими, легкими или покрылись мурашками, стали тяжелыми и т.п.

Упражнения:

«Волшебные точки». Массаж «волшебных точек» повышает сопротивляемость организма, способствует улучшению обменных процессов, лимфо- и кровообращения. Безусловно, методы акупунктуры гораздо обширнее, и овладение ими принесет большую пользу как специалистам, так и ребенку. Однако такая работа однозначно должна вестись только специально обученными профессионалами. Здесь же приведены примеры тех «волшебных точек» (по проф. А.А.Уманской), которые апробированы, доказали свою эффективность и доступность при широком внедрении в повседневную педагогическую и домашнюю практику. На рис. 1 даны точки, которые следует массировать последовательно.



Приемы этого массажа легко освоить взрослым, а затем обучить детей. Массаж «волшебных точек», производимый вращательными движениями, надо делать ежедневно три раза в день по 3 с (9 раз в одну сторону, 9 - в противоположную). Если вы обнаружили у себя или ребенка болезненную зону, то ее надо массировать указанным способом через каждые 40 мин до восстановления нормальной чувствительности. Помимо других эффектов постоянный массаж благоприятен для ребенка, поскольку:

точка 1 связана со слизистой трахеи, бронхов, а также с костным мозгом. При массаже этой зоны уменьшается кашель, улучшается кроветворение;

точка 2 регулирует иммунные функции организма, повышает сопротивляемость инфекционным заболеваниям;

точка 3 контролирует химический состав крови и слизистую оболочку гортани;

точка 4 - зона шеи связана с регулятором деятельности сосудов головы, шеи и туловища. Массаж этой точки нормализует работу вестибулярного аппарата. Эту точку следует массировать не вращательными, а только поступательными, надавливающими или вибрирующими движениями сверху вниз, так же, как и точку 5;

точка 5 расположена в области 7-го шейного и 1-го грудного позвонка. Работа с ней дает разнообразные положительные эффекты, в том числе улучшение общего кровообращения, снижение раздражительности и чувствительности к аллергическим агентам;

- **точка 6** массаж этой точки улучшает кровоснабжение слизистых оболочек носа и гайморовой полости. Нос очищается, насморк проходит;
- **точка** 7 улучшается кровоснабжение в области глазного яблока и лобных отделов мозга;
- **точка 8** массаж воздействует на органы слуха и вестибулярный аппарат; **точка 9** массаж дает многосторонний эффект; снимаются отеки, нормализуются многие функции организма.
- 1. Ребенок располагает свои ладони перпендикулярно друг другу и производит резкие хлопки (5-10 хлопков с интервалом около 1 с); местами соприкосновения становятся углубления между запястьем и нижней частью ладони, затем упражнение повторяется, но местами соприкосновения становятся внешние стороны запястья.
- 2. Руки вытянуты вперед, кисти сжаты в кулаки; резкие удары выполняется сначала кулаками, обращенными вверх, затем вниз; во время удара должно происходить полное совмещение боковых поверхностей сжатых кулаков.

После этих стимулирующих упражнений можно переходить к массажу и самомассажу различные частей тела.

3. «Мытье головы».

А. Пальцы слегка расставить и немного согнуть в суставах. Кончиками пальцев массировать голову в направлении; 1) ото лба к макушке, 2) ото лба до затылка и 3) от ушей к шее.

- Б. Пальцы слегка согнуты, поверхность ногтей, и первые фаланги плотно соприкасаются с поверхностью головы за ушами; массаж производится ребенком обеими руками навстречу друг другу от ушей к макушке.
- 4. «Обезьяна расчесывается». Правая рука массирует пальцами голову от левого виска к правой части затылка и обратно. Затем левая рука от правого виска к левой части затылка. В более сложном варианте руки перекрещиваются у линии роста волос (большие пальцы по средней линии!); в такой позе ребенок интенсивно массирует голову ото лба к шее и обратно,
- 5. «Ушки». Уши растираются ладонями, как будто они замерзли; разминаются три раза сверху вниз (по вертикали); возвратно-поступательным движением растираются в другом направлении (по горизонтали) (пальцы, исключая большие, соединены и направлены к затылку, локти вперед). Затем уши закрыть ладонями, а пальцы приложить к затылку, сблизив их. Указательными пальцами слегка постукивать по затылку до трех раз. Это упражнение тонизирует кору головного мозга, уменьшает ощущение шума в ушах, головную боль, головокружение,
- 6. «Глазки отдыхают». Закрыть глаза. Межфаланговыми суставами больших пальцев сделать 3-5 массирующих движений по векам от внутренних к наружным уголкам глаз; повторить то же движение под глазами. После этого помассировать брови от переносицы к вискам.
- 7. «Веселые носики». Потереть область носа пальцами, затем ладонями до появления чувства тепла. Повращать кончик носа вправо и влево 3 5 раз. После этого проделать 3 5 поглаживающих вращательных движений указательными пальцами обеих рук вдоль носа, сверху вниз с обеих сторон. Это упражнение предохраняет от насморка, улучшает кровообращение верхних дыхательных путей.
- 8. Покусывание и «почесывание» губ зубами: то же языка зубами от самого кончика до середины языка. Интенсивное «хлопанье» губами и растирание губами друг друга в различных направлениях.
- 9. «Рыбки». Рот немного приоткрыт. Взять пальцами правой руки верхнюю губу, а левой нижнюю. Выполнять одновременные и разнонаправленные движения рук, растягивая губы вверх, вниз, вправо, влево. Закрыть рот, взять руками обе губы и вытягивать их, массируя, вперед.
- 10. «Расслабленное лицо». Руками проводить по лицу сверху вниз, слегка нажимая как при умывании (3 5 раз). Затем тыльной стороной ладони и пальцев рук мягкими движениями провести от подбородка к вискам; «разгладить» лоб от центра к вискам.
- 11. «Гибкая шея, свободные плечи». Массировать шею сзади (сверху вниз) двумя руками: поглаживающие, похлопывающие, пощипывающие, растирающие, спиралевидные движения. Аналогично: а) правой рукой массировать левое плечо в направлении от шеи к плечевому суставу, затем левой рукой правое плечо; б) правой рукой взяться за левое плечо и сделать 5 10 вращательных движении по часовой стрелке и против нее; то же левой рукой, затем обеими руками одновременно.

- 12. «Сова». Поднять вверх правое плечо и повернуть голову вправо, одновременно делая глубокий вдох; левой рукой захватить правую надкостную мышцу и на выдохе опустить плечо. Разминайте захваченную мышцу, выполняя глубокое дыхание и глядя как можно дальше за спину. То же с левым плечом правой рукой.
- 13. «Теплые ручки». Поднять правую руку вверх, двигая ею в разных направлениях. Левая рука при этом придерживает плечо (предплечье) правой руки, оказывая сопротивление ее движению и одновременно массируя ее. Затем руки меняются.

Растирание и разминка пальцев рук и всей кисти от кончиков пальцев к основанию и обратно; особое внимание следует уделить большим пальцам. Имитация «силового» мытья, растирания и пожатия рук.

- 14. «Домик». Сложить пальцы «домиком» перед грудью и надавливать ими друг на друга сначала одновременно, затем отдельно каждой парой пальцев.
- 15. «Качалка» на спине и животе, «Бревнышко», «Растяжки» являются прекрасным массажем для позвоночника, спинных и брюшных мышц, внутренних органов.
- 16. «Теплые ножки». Сидя, энергично растереть (разминать, пощипывать) правой рукой подошву, пальцы и тыльную сторону стопы у межпальцевых промежутков левой ноги, то же левой рукой со стопой правой ноги. После этого потереть (побарабанить) стопы друг об друга, а также о пол. Полезно также поглаживание стоп и пальцев ног тыльной стороной кисти и пальцев; растирание, разминание их и давление на них кончиками пальцев и большим пальцем, косточками пальцев сжатой в кулак кисти, краем ладони и т.д.

Эти упражнения оказывают активизирующее и заземляющее действие на организм, а также укрепляют мышцы и связки свода стопы, снимают усталость, предотвращают плоскостопие; их полезно также использовать при простуде и головных болях. Хорошим подкреплением к ним является хождение босиком по гальке, фасоли, любым неровным поверхностям (массажные коврики шлепанцы, тренажеры).

Методика профилактики зрительного утомления и развития зрения у детей (по Ковалеву В.А.)

По данным Э.С. Аветисова, близорукость чаще возникает у детей с отклонениями в общем состоянии здоровья. Среди детей, страдающих близорукостью, число практически здоровых в 2 раза меньше, чем среди всей группы обследованных школьников. Несомненно, связь близорукости с простудными, хроническими, тяжелыми инфекционными заболеваниями. У близоруких детей чаще, чем у здоровых, встречаются изменения опорнодвигательного аппарата — нарушение осанки, сколиоз, плоскостопие. Нарушение осанки, в свою очередь, угнетает деятельность внутренних органов и систем, особенно дыхательной и сердечно-сосудистой. Следовательно, у тех, кто с самых ранних лет много и разнообразно двигается, хорошо закален, реже возникает близорукость даже при наследственной предрасположенности.

Разумный режим дня, двигательная активность, правильное питание, все это должно занять важное место в комплексе мер по профилактике близорукости и её прогрессированию, поскольку физическая культура способствует как общему укреплению организма и активизации его функций, так и повышению работоспособности глазных мышц и укреплению склеры глаз.

Специальные упражнения для глаз (по Аветисову).

Специальные упражнения для глаз — это движение глазными яблоками во всех возможных направлениях вверх-вниз, в стороны, по диагонали, а также упражнения для внутренних мышц глаз. Их надо сочетать с обще развивающими, дыхательными и корригирующими упражнениями. При выполнении каждого из них (особенно с движениями рук) можно выполнять и движения глазного яблока, фиксируя взгляд на кисти или удерживаемом предмете. Голова при этом должна быть неподвижной. Амплитуда движения глазного яблока максимальная, темп средний или медленный.

Важно строго соблюдать дозировку специальных упражнений. Начинать следует с 4-5 повторений каждого из них, постепенно увеличивая до 8-12.

По наблюдениям, результатов воздействия нашим лучших подобных упражнений мы достигли тогда, когда этим упражнениям предшествовали обще развивающие упражнения. Мы рекомендуем делать разминку в среднем темпе, заканчивая её легким бегом. Время бега – до 3-х минут. Затем мы давали упражнения для мышц глаз. Стимулирующее воздействие предварительной разминки заключается в том, что в корковом отделе ЦНС происходит локальное установление временных связей между зрительными корковыми отделами анализаторов. двигательным и стимулировало глазодвигательные функции и светоощущающий аппараты зрения.

Тренажер «Солнышко»

Для изготовления тренажера нужен материал темного цвета, из которого шьются две рукавички. Из желтой, красной или оранжевой материи вырезаются два кружка размером 4-5 см. Они нашиваются в центр ладонной поверхности рукавичек снаружи.




Рис. 1. Тренажер «Солнышко»

Тренажер применяется для детей с ясельного возраста, с успехом может быть применен в дошкольных группах детского сада.

Схема проведения упражнений:

- 1. Положение рук «в стороны». 10-15 секунд поочередно сжимать и разжимать ладони. Дети переводят точку взора, держа голову неподвижно. Воспитатель контролирует выполнение задания, глядя в глаза детям.
 - 2. Положение рук «в сторону-вверх /одна рука/ и другая в сторону –

вниз. Рука как бы показывают диагональ прямоугольника. Продолжительность 10-15 секунд. Поменять положение рук.

3. Одну руку вытянуть перед собой, раскрыть ладонь, сжать и убирать на 40-50 см к себе и снова раскрыть. Ребенок видит «объект» постоянно перемещающийся в глубину от него и к нему.

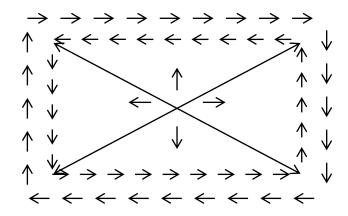
В результате сокращаются и расслабляются все глазодвигательные мышцы ребенка. Развивается конвергенция и аккомодация глаз.

Примечание: Вместо солнышка, на рукавичку можно пришить бабочек и др. предметов.

Тренажеры для детского сада «Видеоазимут»

Он выполняется в виде рисунка прямоугольника на ватмане, на щите из фанеры и др. Его размеры от 30 х 42 см до 140 х 330 см. Он служит развитию конвергенции глаз, поможет снять зрительное утомление после занятий, работы с компьютером и др.

Тренажер выполняется в виде рисунка из разноцветных стрелок и линий. Общий замысел рисунка мы предлагаем ниже.



Внешний периметр тренажера-рисунка нанесен красными стрелками. Длина и ширина их подбирается произвольно, но расстояние между ними мы рекомендуем в 20 см, не более. Размеры прямоугольника могут быть 150 х 290-320 см. Нужно выдержать примерное соотношение сторон 1:2. Направление стрелок красного цвета по часовой стрелке.

Отступив вовнутрь на 10-15 см, мы наносим второй прямоугольник зеленого цвета стрелками в обратном направлении. Их размеры и ширина, такие как у красного прямоугольника. Затем исполняются диагонали голубого (синего) цветов. И точки пересечения диагоналей мы обозначим фиолетовыми или черными стрелками небольшой крест, который не должен быть больше половины боковой стороны красного прямоугольника. Фон прямоугольника можно выделить из общей окраски, сделав его белым или более светлым.

По углам и в точках, на которые указывают центральные фиолетовые стрелки можно нанести рисунки героев мультфильмов.

Центр рисунка тренажера помещать на высоте 160 см от пола. Это примерно высота, на которой мы достаточно спокойно, без напряжения мышц шеи можем выполнять специальные упражнения на тренажере «Видеоазимут».

Упражнения (по инструкции воспитателя):

1. С расстояния в 2-3 метра, глядя перед собой, постарайтесь одними глазами (точкой взора) проследить рисунок красного прямоугольника в быстром темпе. Сделать это не двигая головой, выполнять только глазами.

Дозировка: делается столько раз, сколько лет ребенку, начиная с 5 лет.

2. Затем прослеживается зеленый прямоугольник, желтая и голубая диагонали и вертикаль, и горизонталь (центральный «крестик»), амплитуда движений глаз большая, скорость слежения средняя, для освоивших упражнения быстрый темп.

Маленьким детям для облегчения упражнения покажите движения глазами, стоя перед детьми и скажите им, что нужно «рисовать» глазами фигуру по контуру. Этого достаточно для понимания выполняемого упражнения. Некоторые воспитатели используют для команд на начальном этапе обучения названия опорных рисунков по углам нашего тренажера. Например: зайчик, лиса, волк, мишка (игра «Колобок»).

Составители Программы:

- 1. Заведующий МБДОУ № 70 «Дюймовочка» Бондарева О.Ю.
- 2. Заместитель заведующего Лугарева Л.В.
- 3. Старший воспитатель Излученко И.М.
- 4. Педагог-психолог Яковлева Л.И.
- 6. Учитель-логопед Васильева О.А.
- 7. Инструктор по физической культуре Соломатина О.Н.
- 8. Воспитатель Есина Е.А.
- 9. Воспитатель Юткина Е.А.